



Ежедневный обзор

Рынок прервал снижение

25 августа 2022 г.

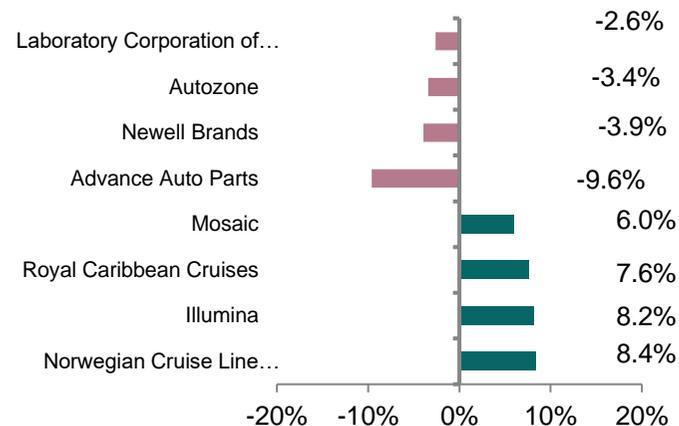
>> Рынок прервал снижение

После трех дней снижения рынок акций США частично восстановил потери, увеличившись на 0,2–0,4%. Все 11 отраслевых групп индекса S&P 500 (+0,29%) завершили торги в плюсе, при этом наибольшим спросом у инвесторов вновь пользовался энергетический сектор (+1,2%), поддержку которому оказал рост нефтяных котировок. Так, нефть марки Brent в среду впервые с конца июля закрылась выше \$101,2 за баррель и в настоящий момент продолжает восходящую динамику. В лидерах роста оказались бумаги круизных операторов, показавшие впечатляющую динамику роста: Norwegian Cruise Line Holdings (+8,4%), Royal Caribbean Group (+7,6%) и Carnival (+5,3%).

>> Нефть продолжила подъем

Цены на нефть продолжили идти вверх, увеличившись на 1,0% до \$101,2 за баррель. Согласно данным Управления энергетической информации США (EIA), коммерческие запасы нефти в США на прошлой неделе снизились на 3,3 млн. баррелей при прогнозе снижения на 0,9 млн. баррелей против сокращения на 7,1 млн. баррелей неделей ранее. Производство нефти в США снижается на протяжении двух недель кряду и опустилось на 0,1 млн. до 12,0 млн. б/с.

Лидеры и аутсайдеры индекса S&P 500



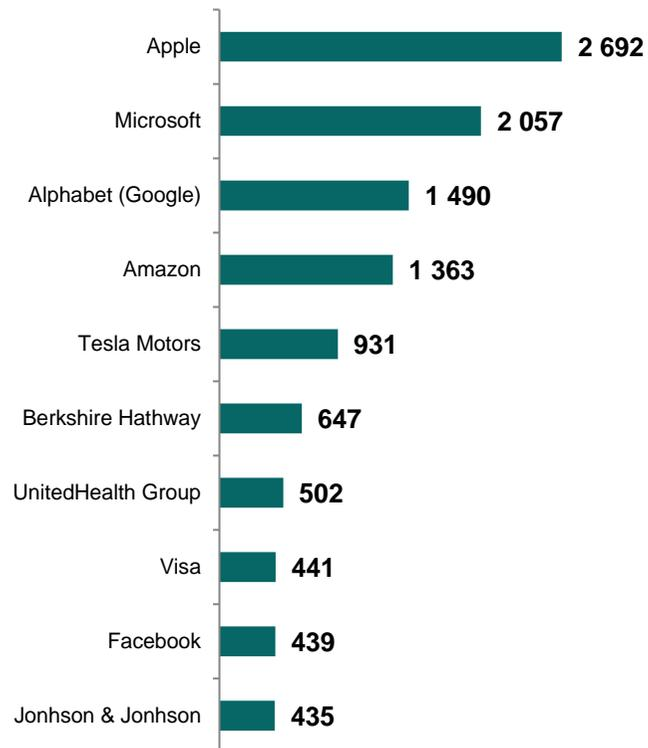
Товарный рынок

	Знач.	Изменение			
		1D	1W	1M	YTD
Brent	101,2	1,0%	8,1%	-5,1%	30,1%
LME Copper	8 035	-1,1%	1,4%	3,5%	-17,3%
Zinc	3 514	0,8%	0,0%	11,2%	-0,6%
Gold	1 749,7	0,0%	-0,7%	1,8%	-4,3%
Silver	19,1	-0,6%	-3,8%	2,2%	-18,3%
Natural Gas	9,3	1,5%	0,9%	7,4%	150,1%
Aluminum	2 430	0,2%	0,8%	-1,1%	-13,4%

Ежедневный обзор

25 августа 2022 г.

>> Рыночная капитализация 10 крупнейших публичных компаний США, млрд. \$



>> Динамика изменения индекса S&P 500

	Изменение		Количество эмитентов	Вес, (%)
	в %	в пунктах		
S&P 500	0,3%	12,0	503	100%
Information Technology	0,0%	0,5	76	27,4%
Health Care	0,1%	0,7	64	14,9%
Consumer Discretionary	0,4%	1,8	58	11,0%
Financials	0,5%	2,3	66	10,8%
Communication Services	0,4%	1,3	26	8,9%
Industrials	0,3%	1,1	71	7,6%
Consumer Staples	0,2%	0,7	33	6,9%
Energy	1,2%	2,3	21	4,2%
Utilities	0,4%	0,4	29	3,0%
Real Estate	0,7%	0,8	31	2,9%
Materials	0,2%	0,3	28	2,5%

Ежедневный обзор

25 августа 2022 г.

>> Рынок прервал снижение

После трех дней снижения рынок акций США частично восстановил потери, увеличившись на 0,2–0,4%. Все 11 отраслевых групп индекса S&P 500 (+0,29%) завершили торги в плюсе, при этом наибольшим спросом у инвесторов вновь пользовался энергетический сектор (+1,2%), поддержку которому оказывает рост нефтяных котировок. Так, нефть марки Brent в среду впервые с конца июля закрылась выше \$101 за баррель и в настоящий момент продолжает восходящую динамику. В лидерах роста оказались бумаги круизных операторов, показавшие впечатляющую динамику роста: Norwegian Cruise Line Holdings (+8,4%), Royal Caribbean Group (+7,6%) и Carnival (+5,3%). Между тем объем заказов на товары длительного пользования в июле не претерпел изменений и сохранился на уровне \$273,5 млрд. Данные разошлись с прогнозными ожиданиями Уолл-стрит. Экономисты прогнозировали, что после пересмотренного июньского подъема на 2,0%, темп роста показателя в прошлом месяце замедлится до 0,8%. Сегодня до открытия торгов рынку предстоит оценить данные по ВВП США за второй квартал (вторая оценка).

>> Симпозиум в Джексон-Хоуле

Под занавес торговой недели наибольшим интересом у участников торгов будет пользоваться пятничное выступление Джерома Пауэлла на симпозиуме в Джексон-Хоуле. В предстоящем выступлении глава американского регулятора может пролить свет на инфляцию и дальнейший курс денежно-кредитной политики в США. В преддверии ежегодной встречи, проводимой под эгидой ФРБ Канзаса, доходности по казначейским облигациям США продолжили идти вверх. В частности, в последнее время отмечается значительный рост доходностей по 10-летним трэжерис до 3,10% в сравнении с 2,57% на начало августа.

>> Корпоративный блок

Чистая прибыль и выручка ведущего производителя программного обеспечения Salesforce превзошла прогнозные ожидания аналитиков, однако неоднозначные прогнозы на текущий квартал и весь фискальный 2023 год омрачили настроение инвесторов. На продленных торгах среды акции Salesforce ушли вниз почти на 7%.

Фондовые индексы	Регион	Посл. знач.	Изменение	
			За день	С начала года
Americas				
S&P 500	США	4 140,8	0,29%	-13,12%
Dow Jones	США	32 969,2	0,18%	-9,27%
NASDAQ	США	12 431,5	0,41%	-20,54%
EMEA				
Euro Stoxx 50	Еврозона	3 667,5	0,41%	-14,68%
FTSE 100	Великобритания	7 471,5	-0,22%	1,18%
CAC 40	Франция	6 386,8	0,39%	-10,71%
DAX	Германия	13 220,1	0,20%	-16,78%
IBEX 35	Испания	8 199,4	-0,33%	-5,90%
FTSE MIB	Италия	22 431,5	0,23%	-17,97%
Asia/Pacific				
Nikkei 225	Япония	28 471,6	0,56%	-1,11%
Hang Seng	Гонконг	19 503,3	-0,78%	-16,64%
CSI 300	Китай	4 082,4	-1,89%	-17,37%
Shanghai	Китай	3 215,2	-1,86%	-11,66%
Sensex	Индия	59 085,4	0,09%	1,43%
Singapore	Сингапур	3 247,3	0,43%	3,96%
Emerging markets				
Bovespa	Бразилия	112 897,8	0,04%	7,70%
RTSI\$	Россия	1 182,4	-0,65%	-25,90%
NIFTY 50	Индия	17 605,0	0,16%	1,45%
TOP 40	ЮАР	63 079,7	0,07%	-5,92%
Borsa Index	Турция	3 121,5	1,93%	68,04%
KASE	Казахстан	3 107,6	0,92%	-15,45%

Ежедневный обзор

25 августа 2022 г.

>> Валютный рынок

- Индекс доллара США (DXY), показывающий отношение доллара относительно корзины из шести мировых валют, не изменился и составил 108,7;
- Курс тенге к доллару США вырос на 0,5% до 464,1.

>> Главные новости

- "КазМунайГаз" в I полугодии увеличил чистую прибыль по МСФО на 5%;
- KAZ Minerals в I полугодии увеличила производство меди почти на 20%

LIBOR (USD)

	Знач.	Значение на дату			
		1D	1W	1M	YTD
LIBOR Overnight	2,31%	2,32%	2,32%	1,56%	0,06%
LIBOR1M	2,44%	2,43%	2,38%	2,25%	0,10%
LIBOR3M	3,00%	2,98%	2,96%	2,77%	0,21%
LIBOR6M	3,57%	3,57%	3,51%	3,32%	0,26%
LIBOR12M	4,09%	4,03%	3,95%	3,81%	0,58%

Валютный рынок

	Знач.	Изменение валютных пар			
		1D	1W	1M	YTD
DXY	108,7	0,0%	2,0%	1,8%	13,6%
USD/KZT	464,1	0,5%	2,6%	2,9%	-6,7%
USD/RUB	60,0	0,3%	1,7%	-5,2%	19,7%
EUR/USD	1,00	-0,3%	-2,1%	-1,7%	-12,5%
GBP/USD	1,18	-0,5%	-2,1%	-1,8%	-12,9%
USD/JPY	137,08	-0,5%	-1,2%	-0,7%	-19,1%

Долговой рынок

	Валюта	YTM	YTM на			
			1D	1W	1M	YTD
US Treasuries (10YR)	US\$	3,10%	3,05%	2,90%	2,75%	1,51%
US Treasuries (30YR)	US\$	3,31%	3,26%	3,15%	2,97%	1,90%
UK Gilts (30YR)	GBP	2,70%	2,58%	2,29%	1,94%	0,97%
Germany (10YR)	EUR	1,37%	1,32%	1,08%	1,03%	-0,18%
Russia (10YR)	RUB	8,20%	8,16%	8,07%	7,95%	7,72%
Kazakhstan (5YR)	US\$	2,98%	3,01%	2,97%	3,56%	1,37%

- **"КазМунайГаз" в I полугодии увеличил чистую прибыль по МСФО на 5%**

Национальная компания "КазМунайГаз" (КМГ) в январе-июне 2022 года увеличила консолидированную чистую прибыль по МСФО на 5% по сравнению с аналогичным периодом 2021 года, до 676,96 млрд тенге, говорится в сообщении компании. Выручка была получена в сумме 4,91 трлн тенге (рост в 1,6 раза). Расходы в I полугодии 2022 года выросли в 1,6 раза и составили 4,098 млрд тенге.

Долгосрочные обязательства выросли на 11%, до 4,559 трлн тенге, краткосрочные - на 26%, до 1,726 трлн тенге, собственный капитал увеличился на 9%, до 8,926 трлн тенге, активы - на 11%, до 15,210 трлн тенге.

"КазМунайГаз" является казахстанским национальным оператором по разведке, добыче, переработке и транспортировке углеводородов, представляющим интересы государства в нефтегазовой отрасли. 90,42% акций компании принадлежат госфонду "Самрук-Казына", 9,58% - Национальному банку Казахстана.

Источник: Интерфакс-Казахстан, Bloomberg

- **KAZ Minerals в I полугодии увеличила производство меди почти на 20%**

Группа KAZ Minerals в январе-июне 2022 года произвела 179,9 тыс. тонн меди, что на 19,7% больше, чем за аналогичный период 2021 года, говорится в сообщении компании.

"Такое увеличение достигнуто благодаря наращиванию мощности второй сульфидной обогатительной фабрики мирового класса на Актогае. Так объем производства меди на Актогае в I полугодии 2022 года превысил 104 тыс. тонн, продемонстрировав увеличение на 49% по сравнению с I полугодием 2021 года", - говорится в сообщении.

Производство золота увеличилось на 1,9%, до 84,5 тыс. унций, за счет роста производства на Бозшаколе, где пропускная способность и содержание перерабатываемой руды за первое полугодие 2022 года улучшились. Производство серебра увеличилось на 4,1%, до 1,732 млн унций. Отмечается, что группа достигла объема реализации, превышающего объема производства по всем металлам.

"Реализация меди - 188 тыс. тонн, что на 4% выше объемов производства, поскольку ослабли логистические ограничения. Благодаря этому группа реализовала запасы, перенесенные с предыдущего года. Ожидается, что объем запасов готовой продукции еще больше сократится к концу 2022 года, однако полностью они будут разгружены только в 2023 году", - говорится в сообщении.

В I полугодии 2022 года добыча руды на Актогае увеличилась на 26% до 33,551 млн тонн, так как дополнительные объемы руды требовались для наращивания переработки на сульфидной фабрике 2. Объем переработки сульфидной руды составил 24,089 млн тонн, что в 1,8 раза выше прошлогоднего показателя.

Источник: Интерфакс-Казахстан, Bloomberg

Ежедневный обзор

25 августа 2022 г.

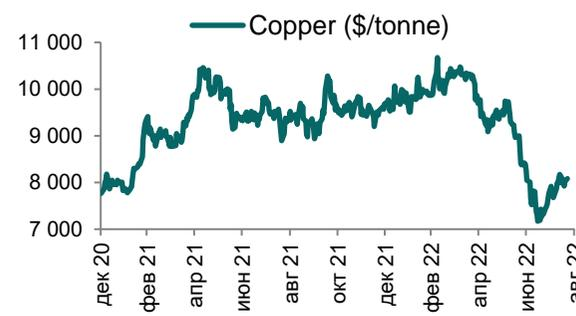
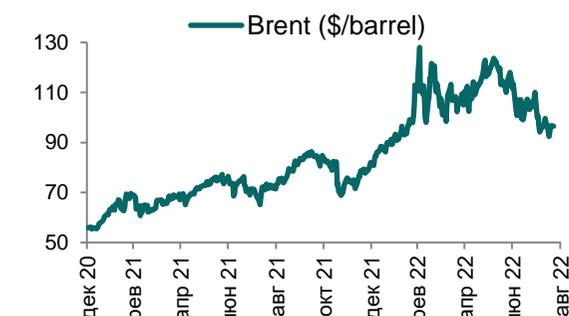
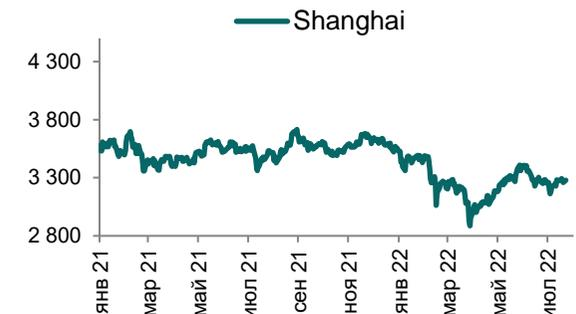
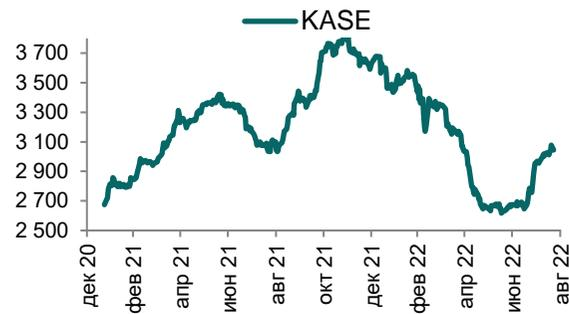
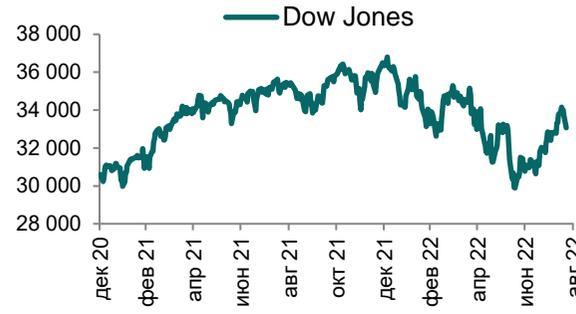
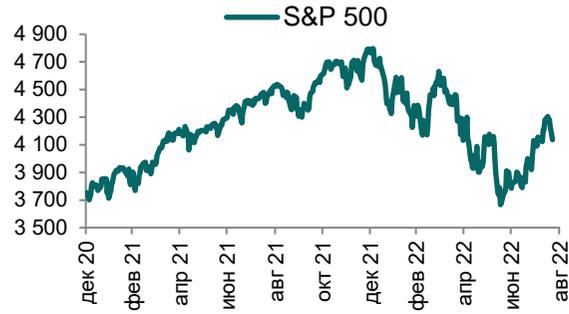
Таблица 1. Динамика изменения валют стран СНГ, развивающихся и развитых стран

Валютная пара (индекс)	Страна	Базовая ставка	Инфляция 2021	Доля в товарообороте*	Курс	1D	1W	1M	YTD
USD/KZT	Казахстан	14,50%	8,0%	-	464,1	0,5%	2,6%	2,9%	-6,7%
USD/RUB	Россия	8,00%	6,7%	18,6%	60,0	0,3%	1,7%	-5,2%	19,7%
USD/GEL	Грузия	11,00%	9,3%	-	2,83	-0,8%	-1,3%	-1,7%	8,5%
USD/BYN	Беларусь	12,00%	10,0%	0,6%	2,75	1,9%	-5,9%	-4,8%	-7,2%
USD/KGS	Кыргызстан	14,00%	11,2%	0,7%	81,25	1,2%	0,6%	-4,8%	4,7%
USD/TJS	Таджикистан	13,25%	8,0%	1,1%	10,25	0,2%	-0,1%	2,4%	9,1%
USD/UZS	Узбекистан	15,00%	10,0%	3,6%	10 895,11	0,1%	0,4%	0,5%	-0,7%
USD/UAH	Украина	25,00%	9,3%	0,7%	36,72	0,0%	-0,3%	0,1%	-34,6%
Развивающиеся страны									
USD/CNY	Китай	4,35%	0,9%	16,2%	6,86	-0,4%	-1,2%	-1,4%	-7,9%
USD/BRL	Бразилия	13,75%	8,3%	0,3%	5,11	-0,1%	1,1%	1,4%	8,3%
USD/INR	Индия	5,40%	4,1%	0,8%	79,82	0,1%	-0,2%	0,0%	-7,4%
USD/ZAR	ЮАР	5,50%	4,6%	-	16,97	0,0%	-1,9%	-0,3%	-6,5%
USD/TRY	Турция	13,00%	19,4%	5,2%	18,16	-0,2%	-1,1%	-1,6%	-36,5%
Развитые страны									
DXU	США	2,50%	4,7%	2,6%	108,68	0,0%	2,0%	1,4%	13,6%
USD/CAD	Канада	2,50%	3,4%	0,7%	1,30	-0,3%	-0,5%	-0,8%	-2,7%
GBP/USD	Великобритания	1,75%	2,6%	1,1%	1,18	-0,5%	-2,1%	-2,2%	-12,9%
USD/CHF	Швейцария	-0,25%	0,6%	1,4%	0,97	-0,4%	-1,4%	-0,5%	-5,9%
USD/JPY	Япония	-0,10%	-0,3%	1,4%	137,08	-0,5%	-1,2%	-0,3%	-19,1%
USD/KRW	Южная Корея	2,25%	2,3%	4,5%	1 342,25	0,3%	-2,4%	-2,2%	-12,9%

Источник: Bloomberg; *доля в товарообороте в торговле с Казахстаном (3М2022 г.)

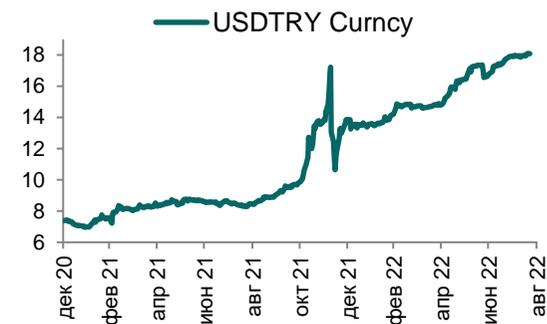
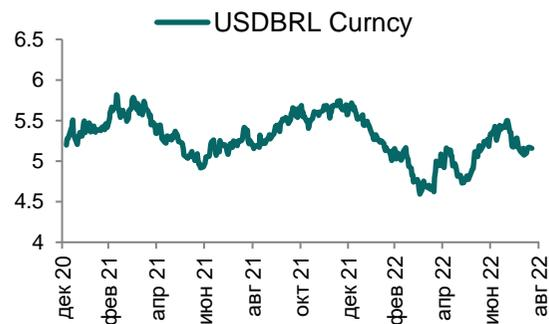
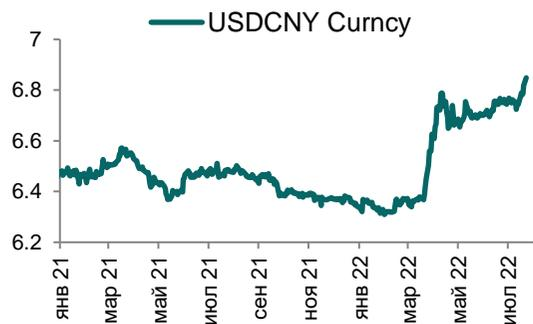
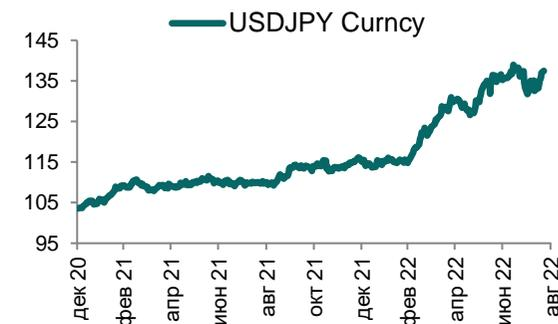
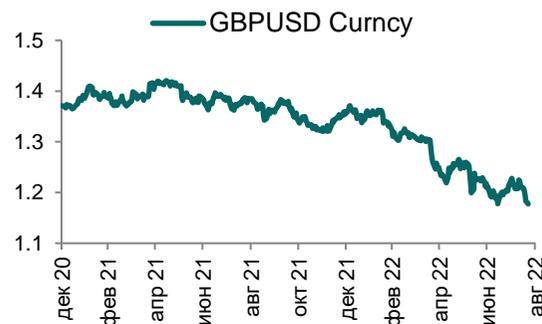
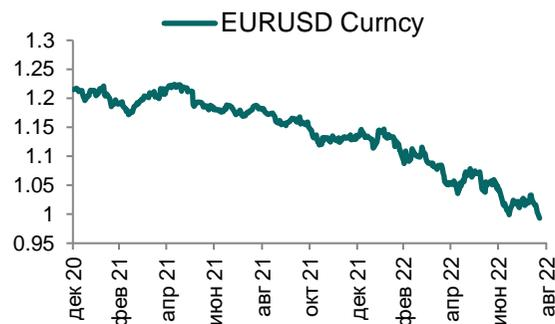
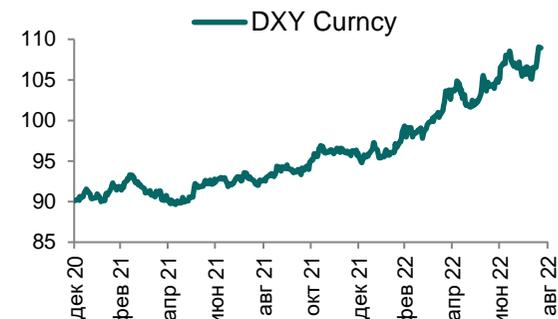
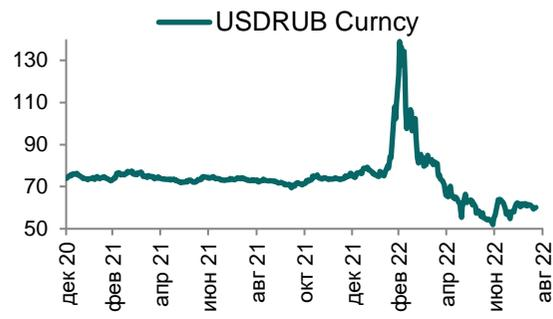
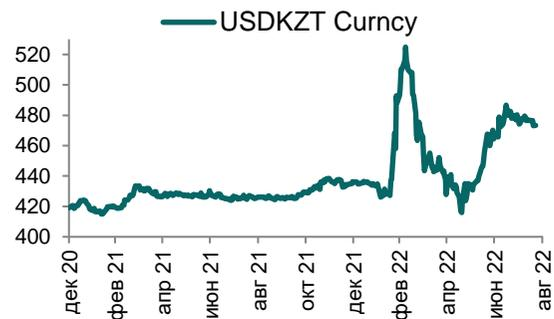
Ежедневный обзор

25 августа 2022 г.



Ежедневный обзор

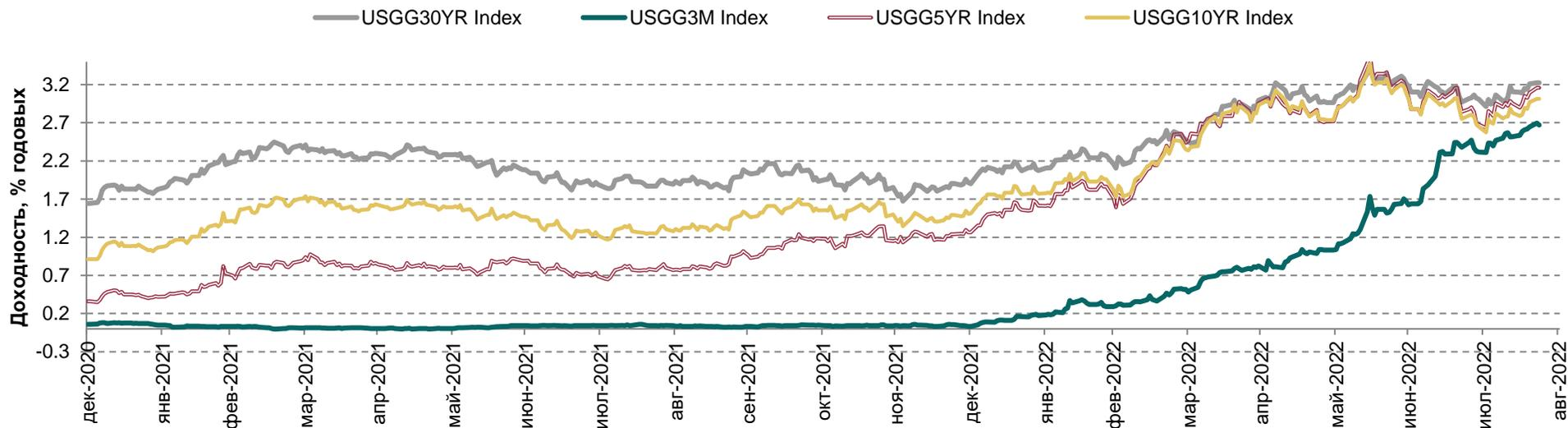
25 августа 2022 г.



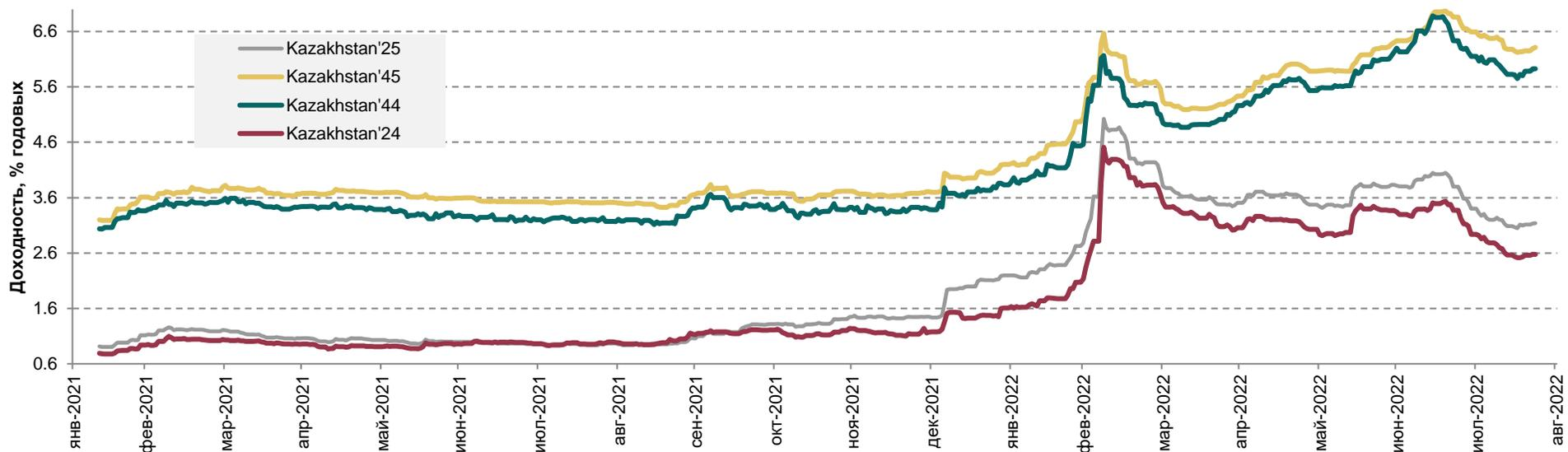
Ежедневный обзор

25 августа 2022 г.

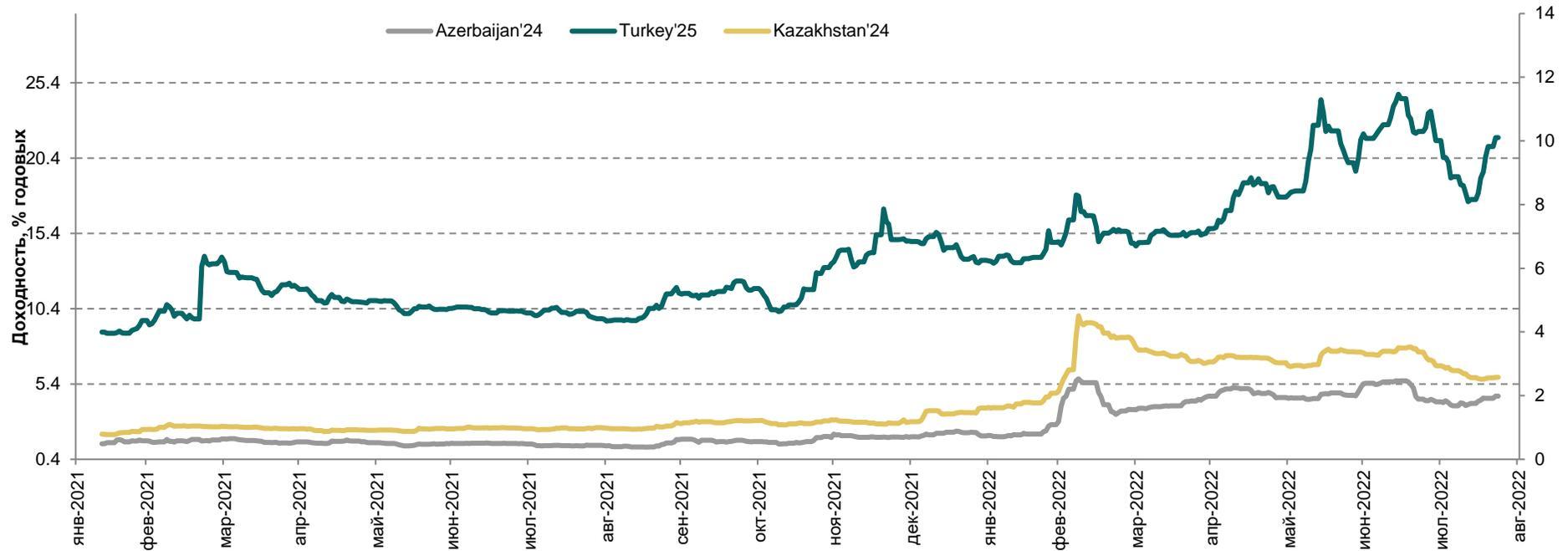
Доходность государственных ценных бумаг США



Динамика доходностей суверенных облигаций РК



Динамика доходностей суверенных еврооблигаций Турции и Азербайджана



Ежедневный обзор

25 августа 2022 г.

Таблица 2. Информация по казахстанским еврооблигациям

Выпуск	Валюта	Купон	Цена		Доходность		Сред		Дата погашения	Объем бумаг в обращении, млн.	Дюрация
			Покупка	Продажа	Покупка	Продажа	Z-Sprd	G-Sprd			
Республика Казахстан											
KAZAKS 0.6 09/30/26	EUR	0,60	91,66	96,45	2,78	1,50	-46,02	49,49	30.09.2026	500	3,95
KAZAKS 2 3/8 11/09/28	EUR	2,38	92,31	93,40	3,79	3,58	154,37	247,89	09.11.2028	525	5,51
KAZAKS 1 1/2 09/30/34	EUR	1,50	75,13	76,53	4,16	3,98	176,25	262,32	30.09.2034	650	10,36
KAZAKS 1.55 11/09/23	EUR	1,55	99,07	99,81	2,34	1,71	18,32	101,22	09.11.2023	525	1,17
KAZAKS 3 7/8 10/14/24	USD	3,88	102,30	103,07	2,76	2,39	-100,48	-92,84	14.10.2024	1500	2,02
KAZAKS 6 1/2 07/21/45	USD	6,50	101,71	102,78	6,36	6,27	345,44	287,05	21.07.2045	1500	11,89
KAZAKS 5 1/8 07/21/25	USD	5,13	105,09	105,88	3,27	3,00	-24,97	-35,39	21.07.2025	2500	2,69
KAZAKS 4 7/8 10/14/44	USD	4,88	86,51	87,72	5,98	5,87	305,74	245,59	14.10.2044	1000	12,51
НК КазМунайГаз											
KZOKZ 6 3/8 10/24/48	USD	6,38	85,61	86,83	7,65	7,53	474,87	421,64	24.10.2048	1500	11,38
KZOKZ 5 3/4 04/19/47	USD	5,75	83,13	84,58	7,22	7,08	428,43	372,55	19.04.2047	1250	11,74
KZOKZ 5 3/8 04/24/30	USD	5,38	94,85	95,70	6,23	6,08	323,90	299,95	24.04.2030	1250	6,04
KZOKZ 3 1/2 04/14/33	USD	3,50	80,39	81,54	6,02	5,86	302,34	281,04	14.04.2033	750	8,36
KZOKZ 4 3/4 04/19/27	USD	4,75	93,96	94,97	6,27	6,01	302,48	281,78	19.04.2027	1000	4,02
KZOKZ 4 3/4 04/24/25	USD	4,75	98,03	98,90	5,55	5,19	191,19	185,42	24.04.2025	500	2,43
Самрук Казына											
SAMRUK 2 10/28/26	USD	2,00	88,88	89,73	4,98	4,74	171,62	150,56	28.10.2026	500	3,89
КазТрансГаз											
KZTGKZ 4 3/8 09/26/27	USD	4,38	91,03	92,11	6,47	6,21	326,59	305,02	26.09.2027	706	4,36
Казахстан ТемирЖолы											
KTZKZ 3 1/4 12/05/23	CHF	3,25	92,13	95,56	10,09	6,99	616,83	670,64	05.12.2023	250	1,15
KTZKZ 6.95 07/10/42	USD	6,95	94,11	95,29	7,52	7,41	454,73	393,85	10.07.2042	883	10,33
Банк Развития Казахстана											
DBKAZ 5 3/4 05/12/25	USD	5,75	99,76	100,56	5,84	5,52	224,72	218,02	12.05.2025	500	2,44
DBKAZ 4 1/8 12/10/22	USD	4,13	99,53	100,33	5,71	2,98	-0,87	23,67	10.12.2022	564	0,29
DBKAZ 2.95 05/06/31	USD	2,95	77,50	78,67	6,36	6,15	333,40	310,03	06.05.2031	500	7,26
ТенгизШевройл											
TENGIZ 4 08/15/26	USD	4,00	85,88	86,86	8,51	8,17	506,80	488,80	15.08.2026	1000	3,32
TENGIZ 3 1/4 08/15/30	USD	3,25	75,74	76,96	7,32	7,08	425,37	400,72	15.08.2030	750	6,68
TENGIZ 2 5/8 08/15/25	USD	2,63	86,29	87,41	7,89	7,42	418,70	406,82	15.08.2025	500	2,76

Ежедневный обзор

25 августа 2022 г.

Таблица 3. Информация по узбекским еврооблигациям

Выпуск	Валюта	Купон	Цена		Доходность		Спред		Дата погашения	Объем бумаг в обращении, млн.	Дюрация
			Покупка	Продажа	Покупка	Продажа	Z-Sprd	G-Sprd			
Республика Узбекистан											
UZBEK 4,75 2024	USD	4,75%	97,76	98,69	6,35	5,68	216,07	239,62	20.02.2024	500	1,41
UZBEK 5,375 2029	USD	5,38%	90,11	91,03	7,32	7,13	424,75	400,79	20.02.2029	500	5,31
UZBEK 3,7 2030	USD	3,70%	77,25	78,53	7,44	7,19	436,58	412,82	25.11.2030	555	6,68
НБ Республики Узбекистан											
NBUZB 4,85 2025	USD	4,85%	88,00	88,95	9,32	8,94	574,20	560,79	21.10.2025	300	2,77
Узпромстройбанк											
SQBNZU 5,75 2024	USD	5,75%	89,69	91,25	10,99	10,15	678,94	683,09	02.12.2024	300	2,02
Ипотека Банк											
IPTBZU 5,5 2025	USD	5,50%	86,08	87,10	10,70	10,28	709,81	695,91	19.11.2025	300	2,79

Таблица 4. Информация по отслеживаемым еврооблигациям

Выпуск	Валюта	Купон	Цена		Доходность		Спред		Дата погашения	Объем бумаг в обращении, млн.	Дюрация
			Покупка	Продажа	Покупка	Продажа	Z-Sprd	OAS-Sprd			
Отслеживаемые облигации											
SEASPAN CORP	USD	5,50%	84,27	84,59	8,55	8,48	561,92	536,40	01.08.2029	750	5,48
GRUPO AXO SA DE CV	USD	5,75%	78,09	79,29	13,30	12,82	972,24	954,24	08.06.2026	325	3,15
CYDSA SAB DE CV	USD	6,25%	87,01	88,37	9,52	9,15	619,80	598,59	04.10.2027	402	4,09
BUKIT MAKMUR MANDIRI UTA	USD	7,75%	86,21	87,35	12,81	12,35	919,52	902,84	10.02.2026	400	2,88
EMPRESA ELECTRICA COCHRA	USD	5,50%	93,24	94,39	8,60	8,05	487,01	478,46	14.05.2027	315	2,17
GRUPO UNICOMER CO LTD	USD	7,88%	99,53	100,53	8,19	6,94	361,88	366,27	01.04.2024	350	0,56
IOCHPE-MAX/MAX WHEELS MX	USD	5,00%	87,62	88,77	7,72	7,45	454,57	430,27	07.05.2028	400	4,72
ADECOAGRO SA	USD	6,00%	93,62	94,80	7,54	7,24	429,16	387,75	21.09.2027	500	4,16

Ежедневный обзор

25 августа 2022 г.

Кривая доходности ГЦБ

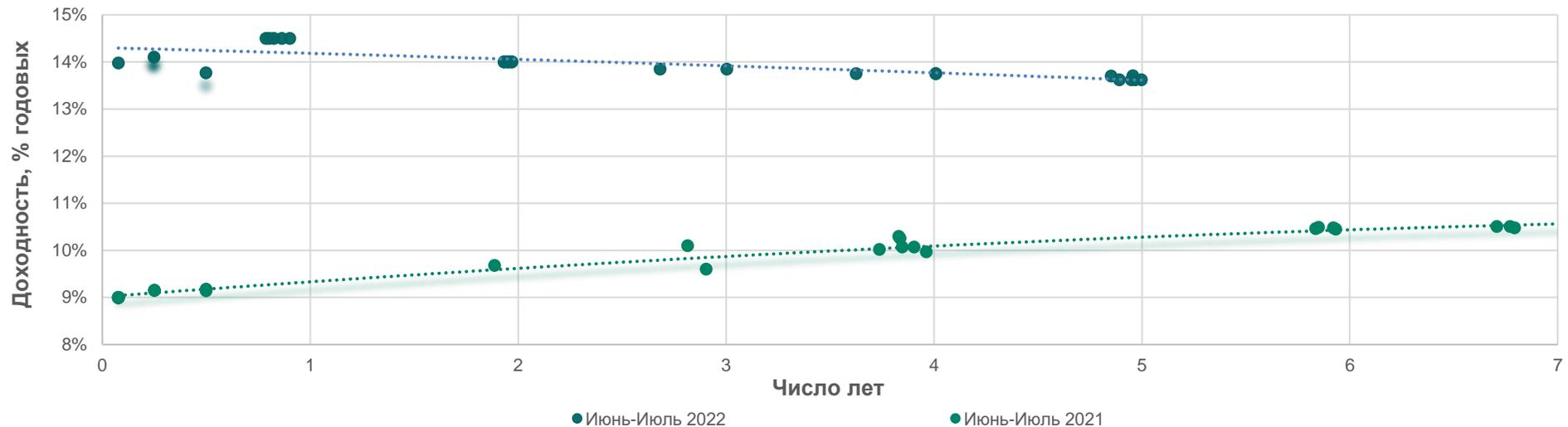


Таблица 5. Последние размещения нот и ГЦБ

Эмитент	Тикер	Доходность	Лет до погашения*	Дата размещения
Краткосрочные ноты				
Национальный Банк РК	NTK028_2802	13,98%	0,08	25-июль-2022
Национальный Банк РК	NTK029_2794	13,99%	0,08	6-июнь-2022
Национальный Банк РК	NTK091_2795	14,10%	0,25	8-июнь-2022
Национальный Банк РК	NTK092_2717	9,13%	0,25	4-май-2021
Национальный Банк РК	NTK182_2781	13,77%	0,50	18-март-2022
Национальный Банк РК	NTK364_2651	10,69%	1,00	17-июнь-2020
Ценные бумаги Министерства Финансов				
Министерство Финансов	MUM180_0002	14,00%	1,9	20-июль-2022
Министерство Финансов	MUM180_0002	14,00%	2,0	13-июль-2022
Министерство Финансов	MUM144_0003	14,50%	0,8	13-июль-2022
Министерство Финансов	MUM072_0013	13,70%	4,9	13-июль-2022
Министерство Финансов	MUM180_0002	14,00%	2,0	7-июль-2022
Министерство Финансов	MUM156_0005	13,71%	5,0	7-июль-2022
Министерство Финансов	MUM144_0003	14,50%	0,8	7-июль-2022
Министерство Финансов	MUM144_0003	14,50%	0,8	29-июнь-2022
Министерство Финансов	MUM072_0013	13,62%	4,9	29-июнь-2022
Министерство Финансов	MOM048_0053	13,75%	4,0	22-июнь-2022
Министерство Финансов	MOM036_0092	13,85%	3,0	22-июнь-2022
Министерство Финансов	MUM156_0005	13,62%	5,0	22-июнь-2022

Ежедневный обзор

25 августа 2022 г.

Министерство Финансов	MUM144_0003	14,50%	0,9	15-июнь-2022
Министерство Финансов	MUM180_0001	14,00%	1,9	15-июнь-2022
Министерство Финансов	MOM036_0091	13,85%	2,7	8-июнь-2022
Министерство Финансов	MOM048_0052	13,75%	3,6	8-июнь-2022
Министерство Финансов	MUM072_0013	13,62%	0,9	8-июнь-2022
Министерство Финансов	MUM180_0001	14,00%	2,0	8-июнь-2022
Министерство Финансов	MUM072_0013	14,50%	5,0	1-июнь-2022
Министерство Финансов	MUM180_0001	14,00%	2,0	1-июнь-2022
Министерство Финансов	MUM144_0003	14,50%	0,9	25-май-2022
Министерство Финансов	MUM120_0017	13,62%	4,8	25-май-2022
Министерство Финансов	MUM180_0001	14,00%	2,0	25-май-2022
Министерство Финансов	MUM144_0003	14,50%	0,9	18-май-2022
Министерство Финансов	MUM120_0017	13,62%	4,8	18-май-2022
Министерство Финансов	MOM048_0052	13,75%	3,7	18-май-2022
Министерство Финансов	MOM036_0091	13,85%	2,7	18-май-2022
Министерство Финансов	MUM180_0001	14,00%	2,0	11-май-2022
Министерство Финансов	MUM144_0003	14,50%	1,0	11-май-2022
Министерство Финансов	MOM036_0091	13,83%	2,8	11-май-2022
Министерство Финансов	MOM048_0052	13,75%	3,7	5-май-2022
Министерство Финансов	MUM120_0017	13,62%	4,8	5-май-2022
Министерство Финансов	MUM132_0006	13,76%	3,2	28-апр-2022
Министерство Финансов	MOM048_0052	13,79%	3,7	27-апр-2022
Министерство Финансов	MUM180_0002	13,97%	2,2	27-апр-2022
Министерство Финансов	MOM036_0091	13,81%	2,8	27-апр-2022
Министерство Финансов	MOM048_0052	13,62%	3,8	20-апр-2022
Министерство Финансов	MUM072_0013	13,55%	5,1	20-апр-2022
Министерство Финансов	MUM072_0013	13,17%	5,1	13-апр-2022
Министерство Финансов	MUM180_0002	13,69%	2,2	13-апр-2022
Министерство Финансов	MOM036_0091	13,56%	2,8	13-апр-2022
Министерство Финансов	MOM036_0091	12,84%	2,9	6-апр-2022
Министерство Финансов	MOM048_0052	12,64%	3,8	6-апр-2022
Министерство Финансов	MUM072_0013	12,50%	5,1	29-мар-2022
Министерство Финансов	MOM036_0091	12,71%	2,9	29-март-2022
Министерство Финансов	MUM072_0013	12,50%	5,1	29-март-2022
Министерство Финансов	MOM048_0052	12,59%	3,8	24-март-2022
Министерство Финансов	MUM072_0013	12,63%	5,2	24-март-2022
Министерство Финансов	MKM012_0150	13,70%	0,9	16-март-2022
Министерство Финансов	MOM036_0091	12,72%	2,9	16-март-2022
Министерство Финансов	MOM048_0052	12,67%	3,9	16-март-2022
Министерство Финансов	MUM096_0011	13,21%	6,7	2-март-2022
Министерство Финансов	MUM180_0016	12,91%	14,9	2-март-2022
Министерство Финансов	MUM180_0015	11,10%	14,5	23-февр.-2022
Министерство Финансов	MUM096_0012	10,97%	7,4	23-февр.-2022
Министерство Финансов	MUM180_0002	10,73%	2,4	16-февр.-2022

Ежедневный обзор

25 августа 2022 г.

Министерство Финансов	MUM120_0019	11,04%	9,1	16-февр.-2022
Министерство Финансов	MOM036_0091	10,75%	3,0	9-февр.-2022
Министерство Финансов	MUM132_0007	10,99%	10,5	9-февр.-2022
Министерство Финансов	MUM096_0013	11,00%	8,0	2-февр.-2022
Министерство Финансов	MUM156_0007	11,00%	12,0	2-февр.-2022
Министерство Финансов	MUM180_0016	11,05%	15,0	26-январ.-2022
Министерство Финансов	MUM072_0013	10,90%	5,3	26-январ.-2022
Министерство Финансов	MKM012_0150	10,30%	1,0	20-январ.-2022
Министерство Финансов	MOM048_0052	10,67%	4,0	19-январ.-2022
Министерство Финансов	MUM144_0009	10,87%	11,6	19-январ.-2022
Министерство Финансов	MUM096_0011	10,75%	6,8	12-январ.-2022
Министерство Финансов	MUM096_0012	10,75%	7,6	5-январ.-2022
Министерство Финансов	MUM120_0019	10,78%	9,2	20-дек.-2021
Министерство Финансов	MUM096_0012	10,75%	7,6	13-дек.-2021
Министерство Финансов	MUM120_0016	10,59%	3,5	10-дек.-2021
Министерство Финансов	MUM132_0007	10,81%	10,6	8-дек.-2021
Министерство Финансов	MUM180_0001	10,40%	2,5	29-нояб.-2021
Министерство Финансов	MUM180_0015	10,87%	14,7	29-нояб.-2021
Министерство Финансов	MOM060_0052	10,69%	4,7	26-нояб.-2021
Министерство Финансов	MUM168_0005	10,85%	13,3	24-нояб.-2021
Министерство Финансов	MUM072_0013	10,69%	5,5	22-нояб.-2021
Министерство Финансов	MOM060_0052	10,69%	4,7	19-нояб.-2021
Министерство Финансов	MUM120_0019	10,78%	9,3	19-нояб.-2021
Министерство Финансов	MUM156_0002	10,40%	1,7	17-нояб.-2021
Министерство Финансов	MUM132_0007	10,81%	10,7	17-нояб.-2021
Министерство Финансов	MUM120_0016	10,59%	3,5	15-нояб.-2021
Министерство Финансов	MUM144_0009	10,83%	11,8	15-нояб.-2021
Министерство Финансов	MUM180_0015	10,87%	14,8	12-нояб.-2021
Министерство Финансов	MOM060_0052	10,69%	4,7	10-нояб.-2021
Министерство Финансов	MUM132_0007	10,81%	10,7	10-нояб.-2021
Министерство Финансов	MUM096_0012	10,75%	7,7	8-нояб.-2021
Министерство Финансов	MUM084_0017	10,48%	2,2	5-нояб.-2021
Министерство Финансов	MUM156_0007	10,83%	12,3	3-нояб.-2021
Министерство Финансов	MUM084_0018	10,72%	6,4	1-нояб.-2021
Министерство Финансов	MUM120_0016	10,54%	3,6	29-окт.-2021
Министерство Финансов	MOM060_0052	10,68%	4,8	27-окт.-2021
Министерство Финансов	MUM180_0015	10,82%	14,8	25-окт.-2021
Министерство Финансов	MUM168_0005	10,80%	13,4	22-окт.-2021
Министерство Финансов	MUM180_0001	10,41%	2,6	20-окт.-2021
Министерство Финансов	MUM072_0013	10,65%	5,6	18-окт.-2021
Министерство Финансов	MUM156_0002	10,16%	1,8	15-окт.-2021
Министерство Финансов	MUM132_0007	10,74%	10,8	15-окт.-2021
Министерство Финансов	MOM060_0052	10,59%	4,8	13-окт.-2021
Министерство Финансов	MUM144_0009	10,76%	11,9	11-окт.-2021

Ежедневный обзор

25 августа 2022 г.

Министерство Финансов	MUM096_0012	10,66%	7,8	8-окт.-2021
Министерство Финансов	MUM168_0005	10,79%	13,4	4-окт.-2021
Министерство Финансов	MUM120_0016	10,45%	3,7	1-окт.-2021
Министерство Финансов	MUM180_0001	10,40%	2,6	29-сент.-2021
Министерство Финансов	MOM060_0052	10,56%	4,9	27-сент.-2021
Министерство Финансов	MUM144_0009	10,76%	11,9	24-сент.-2021
Министерство Финансов	MUM156_0007	10,77%	12,4	22-сент.-2021
Министерство Финансов	MUM180_0015	10,81%	14,9	20-сент.-2021
Министерство Финансов	MUM072_0013	10,59%	5,7	17-сент.-2021
Министерство Финансов	MUM096_0012	10,66%	7,9	15-сент.-2021
Министерство Финансов	MUM084_0018	10,56%	6,6	13-сент.-2021
Министерство Финансов	MUM120_0016	10,43%	3,7	10-сент.-2021
Министерство Финансов	MUM120_0019	10,64%	9,5	8-сент.-2021
Министерство Финансов	MOM060_0052	10,47%	4,9	6-сент.-2021
Министерство Финансов	MUM132_0007	10,67%	10,9	3-сент.-2021
Министерство Финансов	MUM096_0012	10,58%	7,9	27-авг.-2021
Министерство Финансов	MUM180_0015	10,78%	5,0	25-авг.-2021
Министерство Финансов	MUM144_0009	10,69%	11,6	23-авг.-2021
Министерство Финансов	MUM168_0005	10,75%	13,6	18-авг.-2021
Министерство Финансов	MOM060_0052	10,50%	7,0	16-авг.-2021
Министерство Финансов	MUM120_0016	10,36%	3,8	13-авг.-2021
Министерство Финансов	MUM156_0007	10,72%	12,5	11-авг.-2021
Министерство Финансов	MOM060_0052	10,50%	7,0	4-авг.-2021
Министерство Финансов	MUM072_0013	10,50%	5,8	2-авг.-2021
Министерство Финансов	MUM168_0005	10,75%	13,6	30-июл-2021
Министерство Финансов	MUM084_0018	10,51%	6,7	30-июл-2021
Министерство Финансов	MUM132_0007	10,65%	11,0	29-июл-2021
Министерство Финансов	MUM120_0016	10,30%	3,8	29-июл-2021
Министерство Финансов	MUM096_0012	10,55%	8,0	28-июл-2021
Министерство Финансов	MUM180_0001	10,10%	2,8	28-июл-2021
Министерство Финансов	MUM120_0016	10,26%	3,8	27-июл-2021
Министерство Финансов	MUM132_0007	10,65%	11,0	26-июл-2021
Министерство Финансов	MUM180_0013	10,67%	11,7	23-июл-2021
Министерство Финансов	MUM120_0016	10,07%	3,8	23-июл-2021
Министерство Финансов	MUM180_0013	10,67%	11,7	21-июл-2021
Министерство Финансов	MUM072_0013	10,46%	5,8	19-июл-2021
Министерство Финансов	MUM180_0013	10,67%	11,7	16-июл-2021
Министерство Финансов	MUM072_0013	10,49%	5,8	14-июл-2021
Министерство Финансов	MUM156_0007	10,70%	12,6	12-июл-2021
Министерство Финансов	MUM084_0018	10,51%	6,77	7-июл-2021
Министерство Финансов	MUM120_0016	10,07%	3,90	2-июл-2021
Министерство Финансов	MUM240_0001	10,55%	10,82	30-июн-2021
Министерство Финансов	MUM084_0018	10,48%	6,79	29-июн-2021
Министерство Финансов	MUM180_0001	9,60%	2,90	25-июн-2021

Ежедневный обзор

25 августа 2022 г.

Министерство Финансов	MUM072_0013	10,48%	5,92	18-июн-2021
Министерство Финансов	MUM168_0005	10,70%	13,74	16-июн-2021
Министерство Финансов	MUM072_0013	10,45%	5,93	14-июн-2021
Министерство Финансов	MUM120_0016	9,97%	3,96	11-июн-2021
Министерство Финансов	MUM156_0007	10,65%	12,70	9-июн-2021
Министерство Финансов	MUM144_0003	9,68%	1,88	7-июн-2021
Министерство Финансов	MUM120_0016	10,02%	3,7	4-июнь-2021
Министерство Финансов	MUM180_0013	10,64%	11,8	2-июнь-2021
Министерство Финансов	MUM180_0012	10,50%	8,7	31-май-2021
Министерство Финансов	MUM120_0016	9,90%	4,0	28-май-2021
Министерство Финансов	MUM180_0001	9,75%	3,0	26-май-2021
Министерство Финансов	MUM120_0019	10,49%	9,8	25-май-2021
Министерство Финансов	MUM084_0018	10,40%	6,9	21-май-2021
Министерство Финансов	MUM072_0013	10,40%	6	19-май-2021
Министерство Финансов	MUM084_0017	9,77%	2,7	18-май-2021
Министерство Финансов	MUM144_0003	9,65%	1,94	17-май-2021
Министерство Финансов	MUM168_0005	10,62%	13,83	14-май-2021
Министерство Финансов	MUM084_0018	10,40%	6,92	12-май-2021
Министерство Финансов	MUM180_0012	10,45%	8,76	5-май-2021
Министерство Финансов	MUM120_0017	10,20%	5,84	4-май-2021
Министерство Финансов	MUM084_0017	9,72%	2,76	28-апр.-2021
Министерство Финансов	MUM084_0018	10,40%	6,97	26-апр.-2021
Министерство Финансов	MUM084_0017	9,68%	2,77	23-апр.-2021
Министерство Финансов	MUM120_0017	10,19%	5,88	21-апр.-2021
Министерство Финансов	MUM156_0007	10,58%	12,84	19-апр.-2021
Министерство Финансов	MUM084_0017	9,59%	2,79	16-апр.-2021
Министерство Финансов	MUM180_0013	10,56%	11,98	14-апр.-2021
Министерство Финансов	MUM084_0018	10,40%	7,01	12-апр.-2021
Министерство Финансов	MUM120_0017	10,16%	5,91	9-апр.-2021
Министерство Финансов	MUM180_0012	10,35%	8,84	7-апр.-2021
Министерство Финансов	MUM120_0017	10,12%	5,92	5-апр.-2021
Министерство Финансов	MUM084_0017	9,55%	2,83	2-апр.-2021
Министерство Финансов	MUM180_0012	10,25%	8,86	30-мар.2021
Министерство Финансов	MUM084_0017	9,47%	2,84	29-мар.2021
Министерство Финансов	MUM132_0003	9,25%	1	26-мар.2021
Министерство Финансов	MUM084_0017	9,41%	2,85	25-мар.2021
Министерство Финансов	MUM084_0017	9,36%	2,87	18-мар.2021
Министерство Финансов	MUM120_0019	10,30%	10,01	17-мар.2021
Министерство Финансов	MUM120_0016	9,37%	4,21	12-мар.2021
Министерство Финансов	MUM168_0005	10,25%	14,01	10-мар.2021
Министерство Финансов	MUM084_0017	9,27%	2,9	09-мар.2021
Министерство Финансов	MUM084_0017	9,26%	2,91	05-мар.2021
Министерство Финансов	MUM084_0017	9,26%	2,91	03-мар.2021
Министерство Финансов	MUM156_0007	10,13%	12,98	01-мар.2021

Ежедневный обзор

25 августа 2022 г.

Министерство Финансов	МКМ012_0149	8,99%	0,9	26-февр.2021
Министерство Финансов	MUM120_0016	9,38%	4,25	26-февр.2021
Министерство Финансов	MUM156_0002	9,17%	2,4	25-февр.2021
Министерство Финансов	MUM084_0017	9,30%	2,93	24-февр.2021
Министерство Финансов	MUM180_0012	10,05%	8,95	23-февр.2021
Министерство Финансов	MUM156_0002	9,19%	2,41	19-февр.2021
Министерство Финансов	MUM156_0007	10,12%	13,01	17-февр.2021
Министерство Финансов	МКМ012_0149	9,14%	0,94	12-февр.2021
Министерство Финансов	MUM096_0011	10,07%	7,72	8-февр.2021
Министерство Финансов	MUM120_0016	9,77%	4,31	5-февр.2021
Министерство Финансов	MUM180_0011	10,00%	8,53	3-февр.2021
Министерство Финансов	MUM120_0017	9,99%	6,09	1-февр.2021
Министерство Финансов	MUM180_0001	9,57%	3,31	29-январ.2021
Министерство Финансов	MUM156_0002	9,47%	2,49	29-январ.2021
Министерство Финансов	MUM180_0013	10,40%	12,19	27-январ.2021
Министерство Финансов	MUM120_0017	10,03%	6,11	25-январ.2021
Министерство Финансов	MUM156_0002	9,58%	2,51	22-январ.2021
Министерство Финансов	MUM240_0001	10,21%	11,27	18-январ.2021
Министерство Финансов	MUM120_0017	10,10%	6,15	13-январ.2021
Министерство Финансов	MUM180_0001	10,00%	3,37	6-январ.2021

Источник: KASE, *лет до погашения с момента размещения

Таблица 6. Доля владения нот НБК нерезидентами, млрд. тенге

Дата	Доля владения нот НБК нерезидентами					
	Резиденты	Нерезиденты	Всего в обращении	Резиденты	Нерезиденты	Изменение (нерезиденты)
22.07.2022	1 618,52	90,01	1 708,53	94,7%	5,3%	-38,42
15.07.2022	1 656,94	100,01	1 756,96	94,3%	5,7%	60,63
08.07.2022	1 596,31	120,76	1 717,08	93,0%	7,0%	-112,64
01.07.2022	1 708,95	120,76	1 829,71	93,4%	6,6%	83,48
24.06.2022	1 625,47	130,76	1 756,23	92,6%	7,4%	18,43
17.06.2022	1 607,04	140,76	1 747,81	91,9%	8,1%	-42,97
10.06.2022	1 650,01	140,76	1 790,78	92,1%	7,9%	19,70
03.06.2022	1 630,31	150,76	1 781,07	91,5%	8,5%	45,09
27.05.2022	1 585,22	150,76	1 735,99	91,3%	8,7%	-10,00
20.05.2022	1 578,15	160,76	1 738,91	90,8%	9,2%	0,00
13.05.2022	1 602,67	160,76	1 763,44	90,9%	9,1%	-20,00
06.05.2022	1 598,97	180,76	1 779,73	89,8%	10,2%	18,75
29.04.2022	1 610,90	162,01	1 772,92	90,9%	9,1%	0,00
22.04.2022	1 552,75	162,01	1 714,76	90,6%	9,4%	17,91
15.04.2022	1 435,62	144,1	1 579,72	90,9%	9,1%	14,09
08.04.2022	1 390,41	130,01	1 520,42	91,4%	8,6%	15,00
01.04.2022	1 354,55	115,01	1 469,56	92,2%	7,8%	40,00
25.03.2022	1 250,90	75,01	1 325,91	94,3%	5,7%	-71,34
18.03.2022	1 430,42	146,35	1 576,77	90,7%	9,3%	24,04
11.03.2022	1 341,62	122,31	1 463,93	91,6%	8,4%	-55,06
05.03.2022	1 683,99	177,37	1 861,36	90,5%	9,5%	-20,04
25.02.2022	1 679,87	197,41	1 877,28	89,5%	10,5%	45,59
18.02.2022	1 710,03	151,82	1 861,85	91,8%	8,2%	10,56
11.02.2022	1 770,99	141,26	1 912,25	92,6%	7,4%	12,25
04.02.2022	1 645,90	129,01	1 774,90	92,7%	7,3%	-13,03
28.01.2022	1 639,32	142,04	1 781,36	92,0%	8,0%	2,00
21.01.2022	1 693,79	140,04	1 833,83	92,4%	7,6%	10,09
14.01.2022	1 618,00	129,95	1 747,96	92,6%	7,4%	-62,43
06.01.2022	1 640,99	192,38	1 833,36	89,5%	10,5%	-18,92
31.12.2021	1 938,48	211,3	2 149,78	90,2%	9,8%	-0,38
24.12.2021	1 842,45	211,68	2 054,14	89,7%	10,3%	-4,20
15.12.2021	1 899,57	215,88	2 115,45	89,8%	10,2%	-111,93
10.12.2021	2 095,32	327,81	2 423,13	86,5%	13,5%	-45,31
03.12.2021	2 275,47	373,12	2 648,59	85,9%	14,1%	0,45
26.11.2021	2 152,41	372,67	2 525,08	85,2%	14,8%	-30,40

Ежедневный обзор

25 августа 2022 г.

19.11.2021	2 086,03	403,07	2 489,11	83,8%	16,2%	22,58
12.11.2021	2 018,44	380,49	2 398,93	84,1%	15,9%	43,00
05.11.2021	2 036,33	337,49	2 373,82	85,8%	14,2%	-108,72
29.10.2021	2 546,32	446,21	2 992,54	85,1%	14,9%	25,45
22.10.2021	2 416,90	420,76	2 837,66	85,2%	14,8%	51,15
15.10.2021	2 425,02	369,61	2 794,62	86,8%	13,2%	-52,29
08.10.2021	2 433,47	421,9	2 855,37	85,2%	14,8%	2,78
01.10.2021	2 379,45	419,12	2 798,58	85,0%	15,0%	-52,09
24.09.2021	2 535,46	471,21	3 006,67	84,3%	15,7%	85,48
17.09.2021	2 432,57	385,73	2 818,29	86,3%	13,7%	33,05
10.09.2021	2 424,57	352,68	2 777,26	87,3%	12,7%	-67,52
03.09.2021	2 690,72	420,2	3 110,91	86,5%	13,5%	-9,88
27.08.2021	2 793,58	430,08	3 223,66	86,7%	13,3%	-35,00
20.08.2021	2 782,93	465,08	3 248,01	85,7%	14,3%	-11,87
13.08.2021	2 730,47	476,95	3 207,42	85,1%	14,9%	49,15
06.08.2021	2 779,62	427,8	3 207,42	86,7%	13,3%	-53,43
30.07.2021	2 899,72	481,23	3 380,95	85,8%	14,2%	-26,20
23.07.2021	3 007,80	507,43	3 515,23	85,6%	14,4%	-49,44
16.07.2021	3 028,90	556,87	3 585,77	84,5%	15,5%	19,00
09.07.2021	3 029,13	537,87	3 567,00	84,9%	15,1%	12,08
03.07.2021	3 017,83	525,79	3 543,62	85,2%	14,8%	11,11
25.06.2021	2 941,48	514,68	3 456,16	85,1%	14,9%	-57,66
18.06.2021	2 900,83	572,34	3 473,17	83,5%	16,5%	26,06
11.06.2021	2 945,94	546,28	3 492,22	84,4%	15,6%	-28,41
04.06.2021	2 899,15	574,69	3 473,84	83,5%	16,5%	63,04
28.05.2021	2 733,50	511,65	3 245,15	84,2%	15,8%	-27,09
21.05.2021	2 667,30	538,74	3 206,04	83,2%	16,8%	26,37
14.05.2021	2 583,91	512,37	3 096,28	83,5%	16,5%	56,68
06.05.2021	2 668,79	455,69	3 124,48	85,4%	14,6%	6,53
30.04.2021	3 036,14	449,16	3 485,31	87,1%	12,9%	48,61
23.04.2021	2 989,95	400,55	3 390,50	88,2%	11,8%	-104,03
16.04.2021	2 856,56	504,58	3 361,14	85,0%	15,0%	-32,78
09.04.2021	2 982,52	537,36	3 519,89	84,7%	15,3%	-9,34
02.04.2021	2 915,59	546,7	3 462,29	84,2%	15,8%	-18,26
26.03.2021	2 891,13	564,96	3 456,08	83,7%	16,3%	1,81
19.03.2021	3 103,20	563,15	3 666,17	84,6%	15,4%	39,58
12.03.2021	3 110,10	523,57	3 633,68	85,6%	14,4%	-32,05
05.03.2021	3 161,39	555,62	3 717,01	85,1%	14,9%	-44,62
26.02.2021	3 184,01	600,24	3 784,25	84,1%	15,9%	79,60
19.02.2021	3 157,94	520,64	3 678,58	85,8%	14,2%	14,79
12.02.2021	3 215,93	505,85	3 721,77	86,4%	13,6%	52,20

Ежедневный обзор

25 августа 2022 г.

05.02.2021	3 265,40	453,65	3 719,05	87,8%	12,2%	65,81
29.01.2021	2 998,15	387,84	3 385,99	88,5%	11,5%	-11,49
22.01.2021	2 787,13	399,33	3 186,46	87,5%	12,5%	101,79
15.01.2021	2 710,42	297,54	3 007,96	90,1%	9,9%	-48,83
08.01.2021	2 421,39	346,37	2 767,76	87,5%	12,5%	-4,88
31.12.2020	2 703,94	351,25	3 055,19	88,5%	11,5%	34,55
25.12.2020	2 588,32	316,7	2 905,02	89,1%	10,9%	0,49
20.12.2020	2 549,40	316,21	2 865,61	89,0%	11,0%	-10,51
11.12.2020	2 448,78	326,72	2 775,50	88,2%	11,8%	32,94
04.12.2020	2 291,64	293,78	2 585,42	88,6%	11,4%	-0,85
27.11.2020	2 568,28	294,63	2 862,91	89,7%	10,3%	11,38
20.11.2020	2 593,11	283,25	2 876,36	90,2%	9,8%	112,19
13.11.2020	2 700,93	171,06	2 871,99	94,0%	6,0%	-27,84
06.11.2020	2 709,74	198,9	2 908,64	93,2%	6,8%	1,91
30.10.2020	2 718,02	196,99	2 915,01	93,2%	6,8%	14,21
23.10.2020	2 957,30	182,78	3 140,08	94,2%	5,8%	-15,65
16.10.2020	3 063,48	198,43	3 261,91	93,9%	6,1%	46,78
09.10.2020	3 128,26	151,65	3 279,91	95,4%	4,6%	9,60
02.10.2020	3 185,66	142,05	3 327,71	95,7%	4,3%	13,49
25.09.2020	3 172,00	128,56	3 300,56	96,1%	3,9%	

Источник: Национальный Банк РК

Подготовлено АО «Halyk Global Markets»

АО «Halyk Finance»

Департамент исследований

E-mail

research@halykfinance.kz

Департамент продаж

E-mail

sales@halykfinance.kz

Адрес:

Halyk Finance
пр. Абая, 109 «В», 5 этаж
A05A1B4, Алматы, Республика Казахстан
Тел. +7 727 339 43 77
www.halykfinance.kz

Bloomberg

HLFN

Refinitiv

Halyk Finance

Factset

Halyk Finance

Capital IQ

Halyk Finance

Заявление об ограничении ответственности

Настоящая публикация носит исключительно информационный характер и не является предложением или попыткой со стороны АО «Halyk Finance» купить, продать или вступить в иную сделку в отношении каких-либо ценных бумаг и иных финансовых инструментов, на которые в настоящей публикации может содержаться ссылка, предоставить какие-либо инвестиционные рекомендации или услуги. Указанные предложения могут быть направлены исключительно в соответствии с требованиями применимого законодательства. Настоящая публикация основана на информации, которую мы считаем надежной, однако мы не утверждаем, что все приведенные сведения абсолютно точны. При этом, отмечаем, что прошлая доходность не является показателем доходности инвестиций в будущем. Мы не несем ответственности за использование клиентами информации, содержащейся в настоящей публикации, а также за сделки и операции с ценными бумагами и иными финансовыми инструментами, упоминающимися в ней. Мы не берем на себя обязательство регулярно обновлять информацию, которая содержится в настоящей публикации или исправлять возможные неточности. HF, его аффилированные и должностные лица, партнеры и сотрудники, в том числе лица, участвующие в подготовке и выпуске этого материала, оставляют за собой право участвовать в сделках в отношении упоминающихся в настоящей публикации ценных бумаг и иных финансовых инструментов. Также отмечаем, что на ценные бумаги и иные финансовые инструменты, рассматриваемые в настоящей публикации и номинированные в иностранной валюте, могут оказывать влияние обменные курсы валют. Изменение обменных курсов валют может вызвать снижение стоимости инвестиций в указанные активы. Следует иметь в виду, что инвестирование в Американские депозитарные расписки также подвержено риску изменения обменного курса валют, а инвестирование в казахстанские ценные бумаги и иные финансовые инструменты имеет значительный риск. В указанной связи, инвесторы до принятия решения об участии в сделках с ценными бумагами и иными финансовыми инструментами, рассматриваемыми в настоящей публикации, должны проводить собственное исследование относительно надежности эмитентов данных ценных бумаг и иных финансовых инструментов.

Настоящая информация не предназначена для публичного распространения и не может быть воспроизведена, передана или опубликована, целиком или по частям, без предварительного письменного разрешения АО «Halyk Finance».