



Ежедневный обзор

Умеренное снижение рынка

24 августа 2022 г.

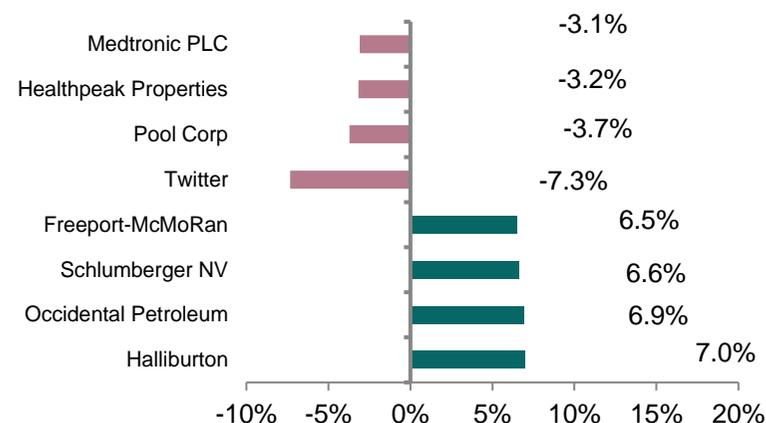
» Умеренное снижение рынка

После неудачной попытки накануне индекса S&P 500 (-0,22%) закрепиться выше 200-дневной скользящей средней, ралли на рынке акций США исчерпало себя. Индекс NASDAQ вновь закрылся на «медвежьей» территории, прервав на прошлой неделе четырехнедельный подъём. После двух дней ощутимых распродаж рынок акций США завершил торги во вторник умеренным снижением. Возросшие ожидания по более агрессивному повышению ставок в США, наряду с ростом доходности по 10-летним казначейским облигациям США выше психологического уровня в 3% продолжили тяготеть над рынком акций. Существенную поддержку рынку сгладить потери оказал энергетический сектор (+3,6%), получивший импульс от роста нефтяных котировок выше отметки в \$100 за баррель.

» Нефть превысила \$100 за баррель

Нефть марки Brent впервые со 2 августа закрылась выше уровня в \$100 за баррель, поднявшись по итогам торгов во вторник на 3,9%. Вербальные интервенции лидера ОПЕК, Саудовской Аравии, отправили нефтяные котировки вверх. Так, страны участницы соглашения ОПЕК+ готовы сократить предложение нефти на рынке с целью сдержать падение цен на сырье. Накануне нефтяные котировки упали до полугодовых минимумов на фоне усиления рисков глобальной рецессии, резкого укрепления доллара США и проблем в экономике стран крупнейших потребителей нефти.

Лидеры и аутсайдеры индекса S&P 500



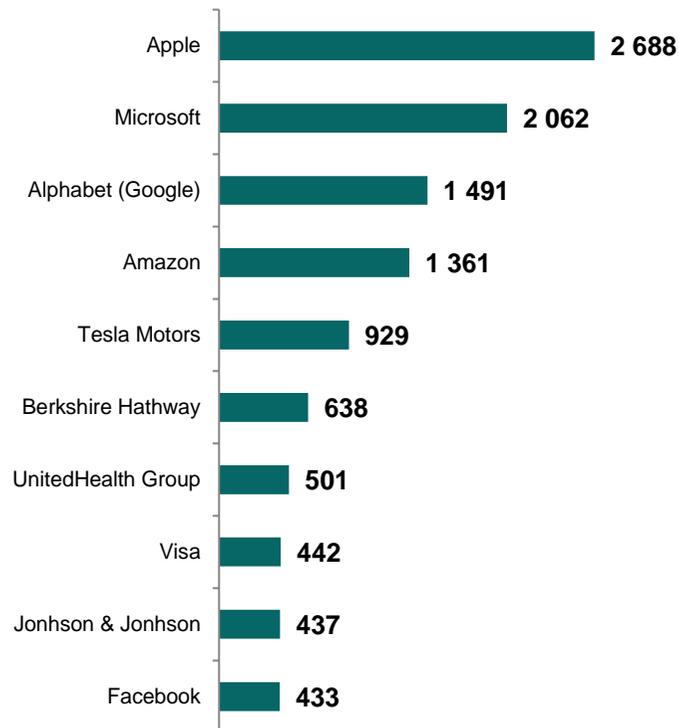
Товарный рынок

	Знач.	Изменение			
		1D	1W	1M	YTD
Brent	100,2	3,9%	8,5%	-4,0%	28,9%
LME Copper	8 120	1,2%	1,8%	6,3%	-16,5%
Zinc	3 485	-0,4%	-5,1%	14,1%	-1,4%
Gold	1 749,8	0,8%	-1,5%	1,8%	-4,3%
Silver	19,2	0,7%	-5,0%	3,9%	-17,8%
Natural Gas	9,2	-5,0%	-1,5%	2,2%	146,5%
Aluminum	2 424	1,4%	1,3%	0,1%	-13,7%

Ежедневный обзор

24 августа 2022 г.

>> Рыночная капитализация 10 крупнейших публичных компаний США, млрд. \$



>> Динамика изменения индекса S&P 500

	Изменение		Количество эмитентов	Вес, (%)
	в %	в пунктах		
S&P 500	-0,2%	-9,3	503	100%
Information Technology	-0,3%	-2,9	76	27,4%
Health Care	-1,4%	-8,1	64	14,9%
Consumer Discretionary	0,3%	1,5	58	11,0%
Financials	-0,4%	-1,7	66	10,8%
Communication Services	-0,7%	-2,5	26	8,9%
Industrials	0,2%	0,6	71	7,6%
Consumer Staples	-0,5%	-1,3	33	6,9%
Energy	3,6%	6,6	21	4,2%
Utilities	-0,6%	-0,8	29	3,0%
Real Estate	-1,5%	-1,7	31	2,9%
Materials	1,0%	1,0	28	2,5%

Ежедневный обзор

24 августа 2022 г.

>> Умеренное снижение рынка

После неудачной попытки накануне индекса S&P 500 (-0,22%) закрепиться выше 200-дневной скользящей средней, ралли на рынке акций США исчерпало себя. Индекс NASDAQ вновь закрылся на «медвежьей» территории, прервав на прошлой неделе четырехнедельный подъём. После двух дней ощутимых распродаж рынок акций США завершил торги во вторник умеренным снижением. Возросшие ожидания по более агрессивному повышению ставок в США, наряду с ростом доходности по 10-летним казначейским облигациям США выше психологического уровня в 3% продолжили тяготеть над рынком акций. Существенную поддержку рынку сгладить потери оказал энергетический сектор (+3,6%), получивший импульс от роста нефтяных котировок выше отметки в \$100 за баррель. В результате достижения трехзначного рубежа по ценам на нефть, в лидерах роста среди компонентов индекса S&P 500 оказались исключительно представители энергетической индустрии: Halliburton (+7,0%), Occidental Petroleum (+6,9%), Schlumberger NV (+6,6%) и APA (+5,4%). Также наибольшим спросом у инвесторов во вторник пользовались акции Freepport-McMoran (+6,5%). Закрепление цен на медь выше уровня в \$8 000 за тонну оказало поддержку акциям медного гиганта. Сегодня в фокусе внимания рынка будет значиться публикация данных по объему заказов на товары длительного пользования за июль, а уже завтра рынку предстоит оценить данные по ВВП США за второй квартал. По прогнозам аналитиков, снижение экономики США, согласно второй оценке, будет пересмотрено с 0,9% до 0,7%.

>> Корпоративный блок

Котировки поставщика софтверных решений для обеспечения информационной безопасности Palo Alto Networks подскочили более чем на 12% на фоне предоставления сильных квартальных результатов. Дополнительную поддержку акциям оказало одобрение Советом директоров увеличения программы обратного выкупа акций на сумму \$915 млн., а также проведение сплита бумаг в пропорции 3 к 1.

В четвертом квартале фискального 2022 года доходы компании, при прогнозе их роста до \$1,545 млрд., увеличились на 27,2% до \$1,551 млрд. Скорректированная чистая прибыль на акцию увеличилась с \$1,60 до \$2,39 и превысила консенсус-прогноз экспертов на уровне \$2,28.

Фондовые индексы	Регион	Посл. знач.	Изменение	
			За день	С начала года
Americas				
S&P 500	США	4 128,7	-0,22%	-13,37%
Dow Jones	США	32 909,6	-0,47%	-9,44%
NASDAQ	США	12 381,3	0,00%	-20,86%
EMEA				
Euro Stoxx 50	Еврозона	3 652,5	-0,16%	-15,03%
FTSE 100	Великобритания	7 488,1	-0,61%	1,40%
CAC 40	Франция	6 362,0	-0,26%	-11,06%
DAX	Германия	13 194,2	-0,27%	-16,94%
IBEX 35	Испания	8 226,3	-0,71%	-5,59%
FTSE MIB	Италия	22 380,1	0,97%	-18,16%
Asia/Pacific				
Nikkei 225	Япония	28 359,1	-0,33%	-1,50%
Hang Seng	Гонконг	19 503,3	-0,78%	-16,64%
CSI 300	Китай	4 161,1	-0,49%	-15,77%
Shanghai	Китай	3 276,2	-0,05%	-9,99%
Sensex	Индия	59 031,3	0,44%	1,33%
Singapore	Сингапур	3 238,4	-0,24%	3,67%
Emerging markets				
Bovespa	Бразилия	112 857,1	2,13%	7,67%
RTSI\$	Россия	1 190,2	1,39%	-25,42%
NIFTY 50	Индия	17 577,5	0,50%	1,29%
TOP 40	ЮАР	63 032,9	0,88%	-5,99%
Borsa Index	Турция	3 062,5	1,40%	64,86%
KASE	Казахстан	3 079,3	1,12%	-16,22%

Ежедневный обзор

24 августа 2022 г.

>> Валютный рынок

- Индекс доллара США (DXY), показывающий отношение доллара относительно корзины из шести мировых валют, скорректировался на 0,4% до 108,6;
- Курс тенге к доллару США укрепился на 1,4% до 466,7.

>> Главные новости

- Сбербанк продает дочерний банк в Казахстане холдингу "Байтерек", сделка будет закрыта в ближайшее время;
- Рост ВВП Казахстана в 2022 г. составит 3%, в 2024 г. - 4% - Премьер.

LIBOR (USD)

	Знач.	Значение на дату			
		1D	1W	1M	YTD
LIBOR Overnight	2,32%	2,32%	2,32%	1,57%	0,06%
LIBOR1M	2,43%	2,39%	2,38%	2,26%	0,10%
LIBOR3M	2,98%	2,96%	2,94%	2,78%	0,21%
LIBOR6M	3,57%	3,55%	3,53%	3,38%	0,26%
LIBOR12M	4,03%	4,02%	3,99%	3,92%	0,58%

Валютный рынок

	Знач.	Изменение валютных пар			
		1D	1W	1M	YTD
DXY	108,6	-0,4%	2,0%	1,6%	13,5%
USD/KZT	466,7	1,4%	2,1%	3,3%	-7,3%
USD/RUB	60,0	0,3%	1,7%	-5,2%	19,7%
EUR/USD	1,00	0,5%	-1,8%	-2,4%	-12,2%
GBP/USD	1,18	0,6%	-1,9%	-0,9%	-12,4%
USD/JPY	136,44	0,7%	-1,5%	1,1%	-18,6%

Долговой рынок

	Валюта	YTM	YTM на			
			1D	1W	1M	YTD
US Treasuries (10YR)	US\$	3,05%	3,01%	2,80%	2,87%	1,51%
US Treasuries (30YR)	US\$	3,26%	3,23%	3,09%	3,04%	1,90%
UK Gilts (30YR)	GBP	2,58%	2,51%	2,13%	2,05%	0,97%
Germany (10YR)	EUR	1,32%	1,31%	0,97%	1,22%	-0,18%
Russia (10YR)	RUB	8,16%	8,15%	8,11%	7,96%	7,72%
Kazakhstan (5YR)	US\$	2,98%	3,02%	2,99%	3,65%	1,37%

Ежедневный обзор

24 августа 2022 г.

- **Сбербанк продает дочерний банк в Казахстане холдингу "Байтерек", сделка будет закрыта в ближайшее время**

Сбербанк и казахстанский национальный управляющий холдинг "Байтерек" подписали сделку купли-продажи акций Сбербанк Казахстан, говорится в сообщении российского банка. Сделка позволит банку возобновить в полном объеме активные операции, привлечение депозитов и проведение платежей, а также продолжить развитие продуктов и услуг для населения и бизнеса.

Стороны планируют закрыть сделку в ближайшее время.

"Сбербанк принял решение о выходе с казахстанского рынка, руководствуясь текущей геополитической обстановкой и действуя в интересах клиентов дочернего банка. Сбербанк Казахстан имеет достаточный запас ликвидности, высококачественный кредитный портфель и на протяжении многих лет является одним из ключевых участников финансового рынка Казахстана", - заявили в Сбербанке.

"Принимая решение о приобретении Сбербанк Казахстан, холдинг "Байтерек" оценил его высокую значимость для финансовой системы страны. Современная инфраструктура и технологии, которыми владеет банк, позволят в короткие сроки вернуть банк к полноценной работе и начать финансирование реального сектора экономики Казахстана", - говорится в релизе. Банк продолжит выполнять все свои обязательства перед клиентами. Все условия по банковским продуктам для действующих клиентов останутся неизменными.

Источник: Интерфакс-Казахстан, Bloomberg

- **Рост ВВП Казахстана в 2022 г составит 3%, в 2024г - 4% - Премьер**

Реальный рост ВВП в 2022 году составит не менее 3%, а в 2023 году данный показатель достигнет 4%, сообщил премьер-министр Алихан Смаилов на совещании с президентом страны.

"Реальный рост ВВП в 2022 году составит не менее 3 %, а в 2023 году данный показатель достигнет 4%", - следует из представленных премьер-министром макроэкономических показателей.

Как сообщила пресс-служба президента, глава государства Касым-Жомарт Токаев отметил достигнутую сбалансированность представленного прогноза социально-экономического развития.

По данным правительства, прогнозируется номинальный рост ВВП с 103,6 трлн тенге в 2022 году до 120,7 трлн тенге в 2023 году. Увеличение доходной части бюджета прогнозируется за счет роста налоговых поступлений с 10,5 трлн тенге до 13,5 трлн тенге в 2023 году.

Подводя итоги, Токаев вновь обратил внимание правительства на необходимость обеспечения качественного планирования и распределения финансовых средств.

Источник: Интерфакс-Казахстан, Bloomberg

Ежедневный обзор

24 августа 2022 г.

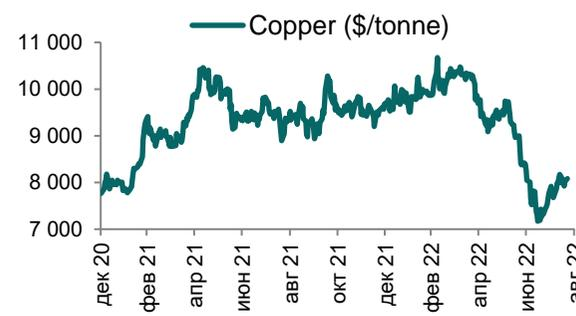
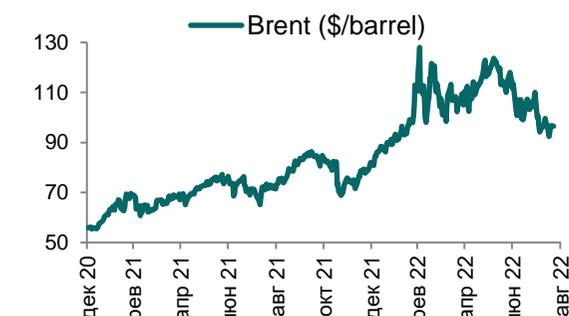
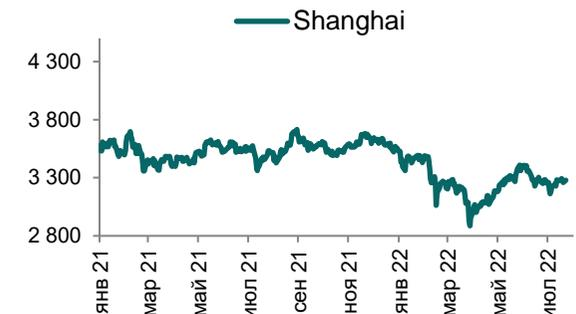
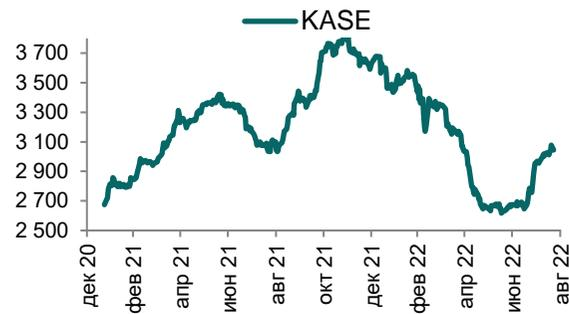
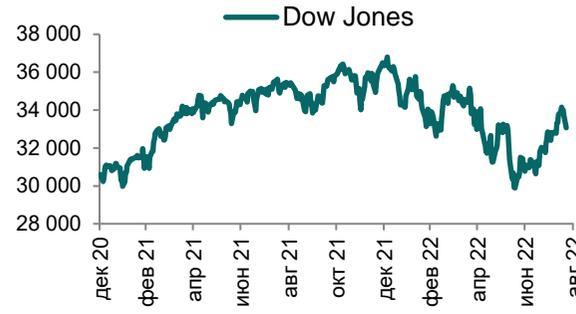
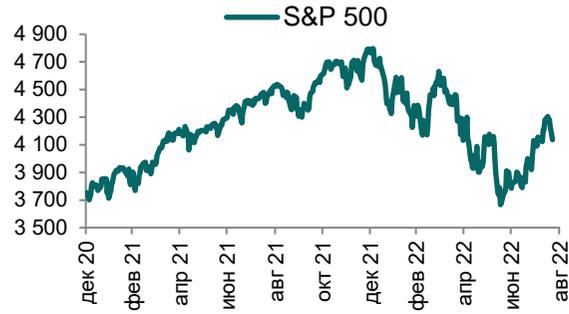
Таблица 1. Динамика изменения валют стран СНГ, развивающихся и развитых стран

Валютная пара (индекс)	Страна	Базовая ставка	Инфляция 2021	Доля в товарообороте*	Курс	1D	1W	1M	YTD
USD/KZT	Казахстан	14,50%	8,0%	-	466,7	1,4%	2,1%	3,3%	-7,3%
USD/RUB	Россия	8,00%	6,7%	18,6%	60,0	0,3%	1,7%	-5,2%	19,7%
USD/GEL	Грузия	11,00%	9,3%	-	2,81	-0,6%	-0,9%	-0,7%	9,2%
USD/BYN	Беларусь	12,00%	10,0%	0,6%	2,75	1,9%	-5,9%	-4,8%	-7,2%
USD/KGS	Кыргызстан	14,00%	11,2%	0,7%	82,28	-0,7%	0,1%	-4,8%	4,1%
USD/TJS	Таджикистан	13,25%	8,0%	1,1%	10,25	0,2%	-0,1%	2,4%	9,1%
USD/UZS	Узбекистан	15,00%	10,0%	3,6%	10 906,83	0,1%	0,4%	0,1%	-0,8%
USD/UAH	Украина	25,00%	9,3%	0,7%	36,73	-0,4%	0,4%	0,0%	-34,6%
Развивающиеся страны									
USD/CNY	Китай	4,35%	0,9%	16,2%	6,84	0,2%	-0,7%	-1,2%	-7,5%
USD/BRL	Бразилия	13,75%	8,3%	0,3%	5,11	1,0%	1,2%	2,6%	8,4%
USD/INR	Индия	5,40%	4,1%	0,8%	79,86	0,0%	-0,5%	0,1%	-7,4%
USD/ZAR	ЮАР	5,50%	4,6%	-	16,97	0,2%	-3,4%	-1,0%	-6,5%
USD/TRY	Турция	13,00%	19,4%	5,2%	18,11	-0,2%	-1,0%	-1,6%	-36,2%
Развитые страны									
DXU	США	2,50%	4,7%	2,6%	108,62	-0,4%	2,0%	2,0%	13,5%
USD/CAD	Канада	2,50%	3,4%	0,7%	1,29	0,8%	-0,7%	-0,7%	-2,5%
GBP/USD	Великобритания	1,75%	2,6%	1,1%	1,18	0,6%	-1,9%	-1,3%	-12,4%
USD/CHF	Швейцария	-0,25%	0,6%	1,4%	0,96	0,1%	-1,3%	0,2%	-5,5%
USD/JPY	Япония	-0,10%	-0,3%	1,4%	136,44	0,7%	-1,5%	0,2%	-18,6%
USD/KRW	Южная Корея	2,25%	2,3%	4,5%	1 345,70	-0,4%	-2,9%	-2,5%	-13,2%

Источник: Bloomberg; *доля в товарообороте в торговле с Казахстаном (3М2022 г.)

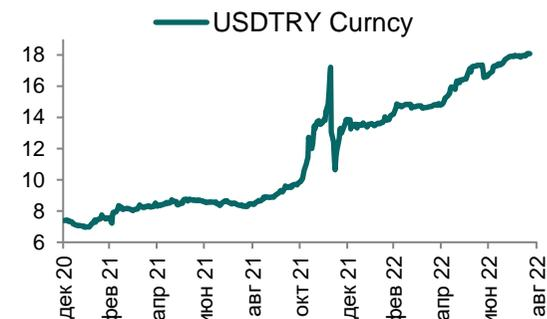
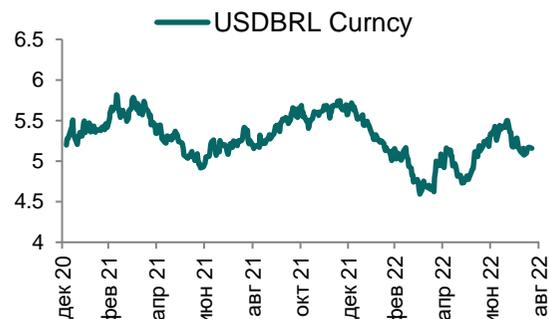
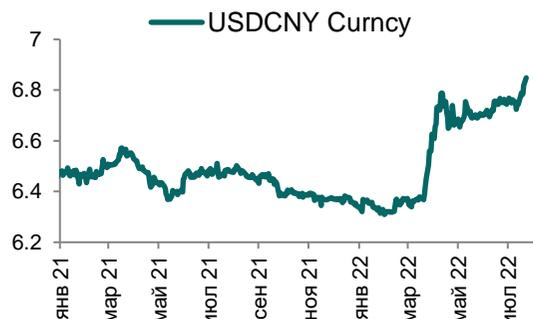
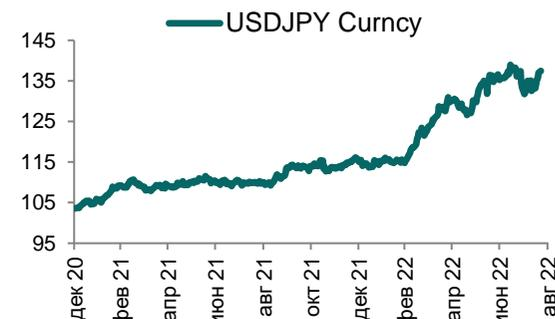
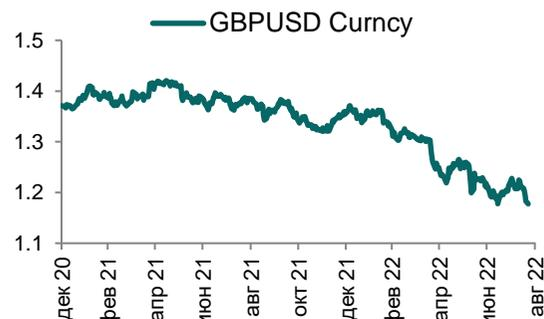
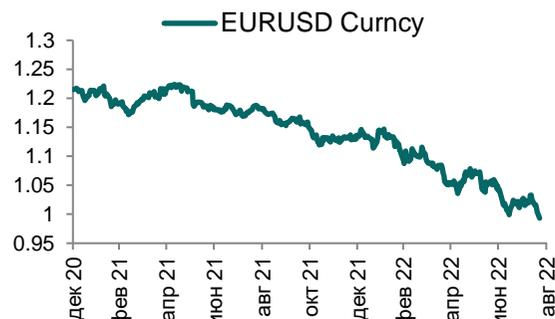
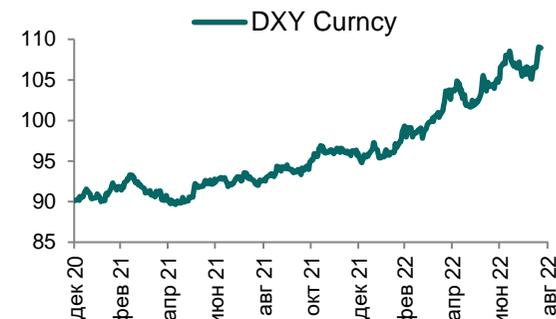
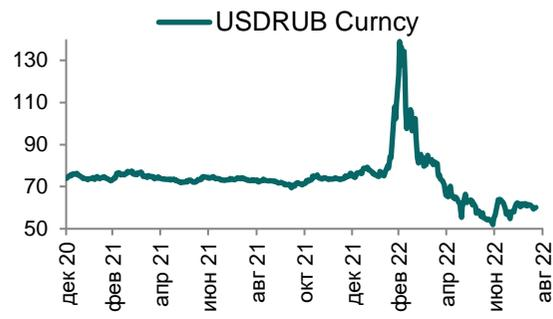
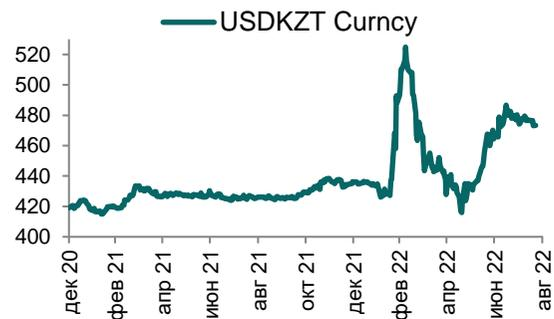
Ежедневный обзор

24 августа 2022 г.



Ежедневный обзор

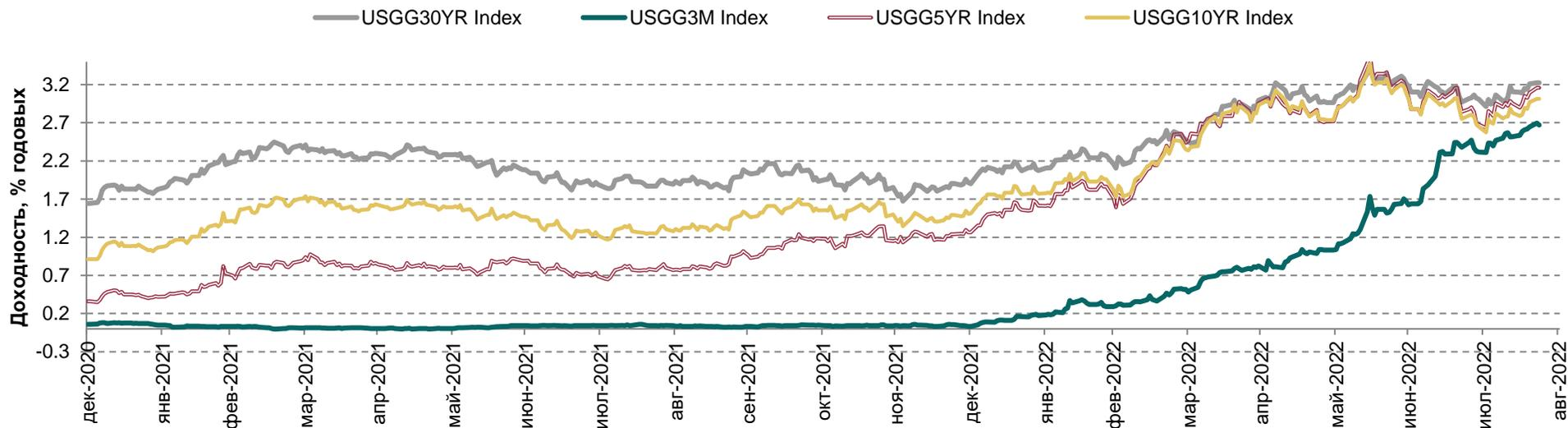
24 августа 2022 г.



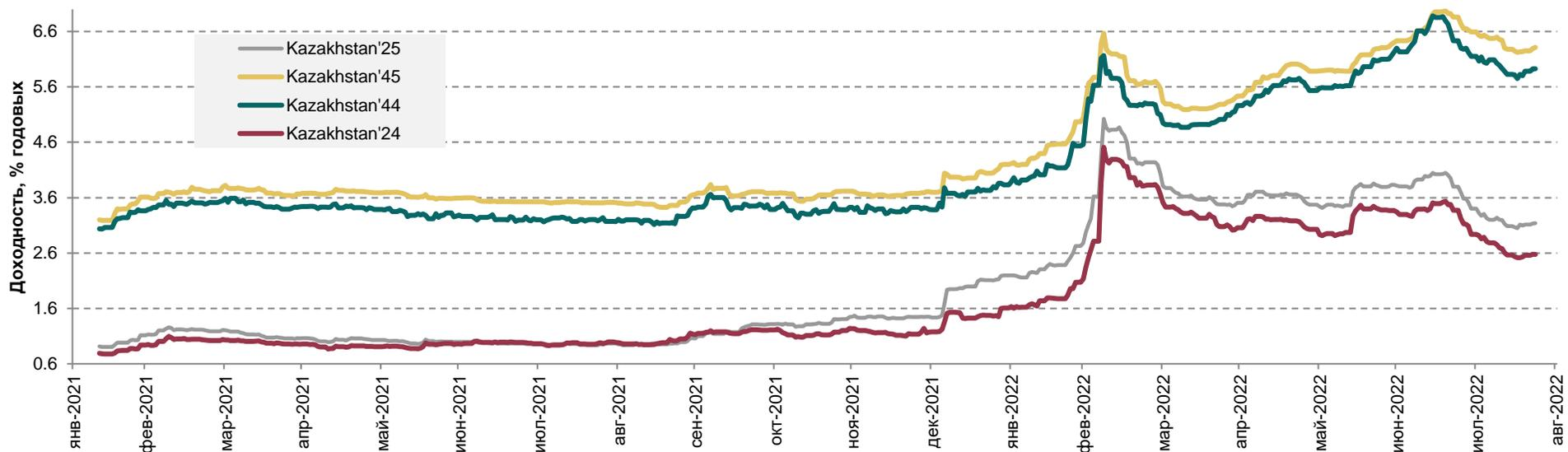
Ежедневный обзор

24 августа 2022 г.

Доходность государственных ценных бумаг США



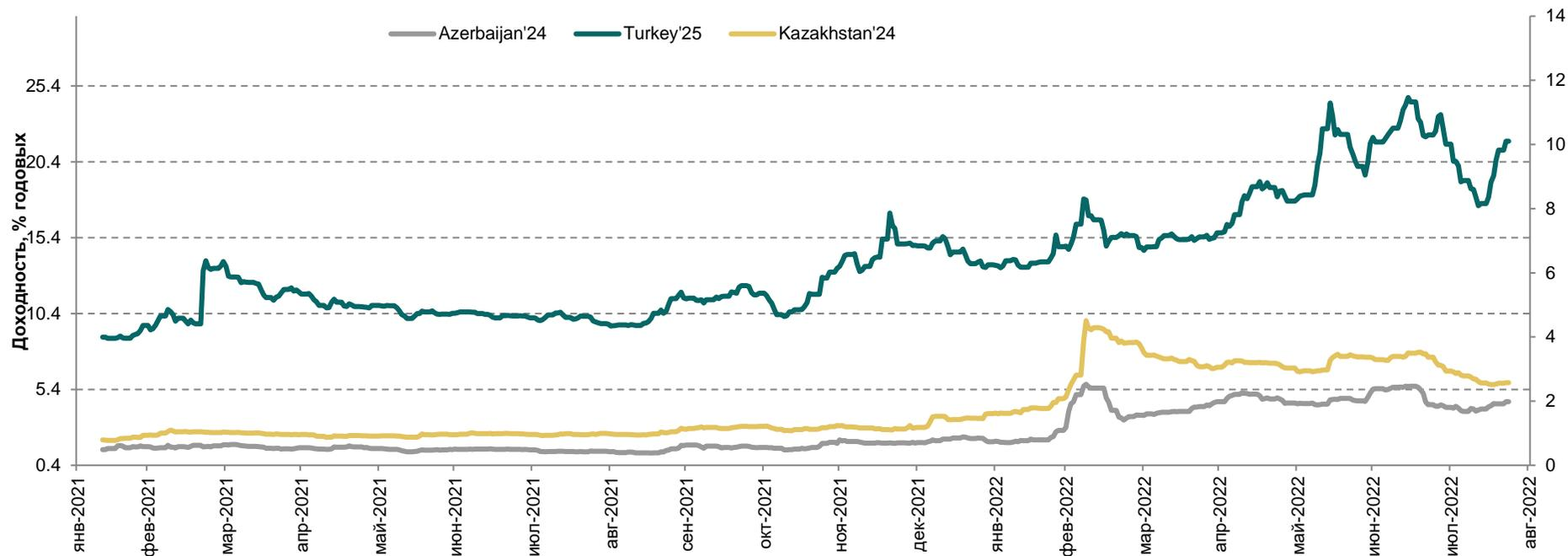
Динамика доходностей суверенных облигаций РК



Ежедневный обзор

24 августа 2022 г.

Динамика доходностей суверенных еврооблигаций Турции и Азербайджана



Ежедневный обзор

24 августа 2022 г.

Таблица 2. Информация по казахстанским еврооблигациям

Выпуск	Валюта	Купон	Цена		Доходность		Сред		Дата погашения	Объем бумаг в обращении, млн.	Дюрация
			Покупка	Продажа	Покупка	Продажа	Z-Sprd	G-Sprd			
Республика Казахстан											
KAZAKS 0.6 09/30/26	EUR	0,60	91,66	96,45	2,78	1,50	-46,02	49,49	30.09.2026	500	3,95
KAZAKS 2 3/8 11/09/28	EUR	2,38	92,31	93,40	3,79	3,58	154,37	247,89	09.11.2028	525	5,51
KAZAKS 1 1/2 09/30/34	EUR	1,50	75,13	76,53	4,16	3,98	176,25	262,32	30.09.2034	650	10,36
KAZAKS 1.55 11/09/23	EUR	1,55	99,07	99,81	2,34	1,71	18,32	101,22	09.11.2023	525	1,17
KAZAKS 3 7/8 10/14/24	USD	3,88	102,30	103,07	2,76	2,39	-100,48	-92,84	14.10.2024	1500	2,02
KAZAKS 6 1/2 07/21/45	USD	6,50	101,71	102,78	6,36	6,27	345,44	287,05	21.07.2045	1500	11,89
KAZAKS 5 1/8 07/21/25	USD	5,13	105,09	105,88	3,27	3,00	-24,97	-35,39	21.07.2025	2500	2,69
KAZAKS 4 7/8 10/14/44	USD	4,88	86,51	87,72	5,98	5,87	305,74	245,59	14.10.2044	1000	12,51
НК КазМунайГаз											
KZOKZ 6 3/8 10/24/48	USD	6,38	85,61	86,83	7,65	7,53	474,87	421,64	24.10.2048	1500	11,38
KZOKZ 5 3/4 04/19/47	USD	5,75	83,13	84,58	7,22	7,08	428,43	372,55	19.04.2047	1250	11,74
KZOKZ 5 3/8 04/24/30	USD	5,38	94,85	95,70	6,23	6,08	323,90	299,95	24.04.2030	1250	6,04
KZOKZ 3 1/2 04/14/33	USD	3,50	80,39	81,54	6,02	5,86	302,34	281,04	14.04.2033	750	8,36
KZOKZ 4 3/4 04/19/27	USD	4,75	93,96	94,97	6,27	6,01	302,48	281,78	19.04.2027	1000	4,02
KZOKZ 4 3/4 04/24/25	USD	4,75	98,03	98,90	5,55	5,19	191,19	185,42	24.04.2025	500	2,43
Самрук Казына											
SAMRUK 2 10/28/26	USD	2,00	88,88	89,73	4,98	4,74	171,62	150,56	28.10.2026	500	3,89
КазТрансГаз											
KZTGKZ 4 3/8 09/26/27	USD	4,38	91,03	92,11	6,47	6,21	326,59	305,02	26.09.2027	706	4,36
Казахстан ТемирЖолы											
KTZKZ 3 1/4 12/05/23	CHF	3,25	92,13	95,56	10,09	6,99	616,83	670,64	05.12.2023	250	1,15
KTZKZ 6.95 07/10/42	USD	6,95	94,11	95,29	7,52	7,41	454,73	393,85	10.07.2042	883	10,33
Банк Развития Казахстана											
DBKAZ 5 3/4 05/12/25	USD	5,75	99,76	100,56	5,84	5,52	224,72	218,02	12.05.2025	500	2,44
DBKAZ 4 1/8 12/10/22	USD	4,13	99,53	100,33	5,71	2,98	-0,87	23,67	10.12.2022	564	0,29
DBKAZ 2.95 05/06/31	USD	2,95	77,50	78,67	6,36	6,15	333,40	310,03	06.05.2031	500	7,26
ТенгизШевройл											
TENGIZ 4 08/15/26	USD	4,00	85,88	86,86	8,51	8,17	506,80	488,80	15.08.2026	1000	3,32
TENGIZ 3 1/4 08/15/30	USD	3,25	75,74	76,96	7,32	7,08	425,37	400,72	15.08.2030	750	6,68
TENGIZ 2 5/8 08/15/25	USD	2,63	86,29	87,41	7,89	7,42	418,70	406,82	15.08.2025	500	2,76

Ежедневный обзор

24 августа 2022 г.

Таблица 3. Информация по узбекским еврооблигациям

Выпуск	Валюта	Купон	Цена		Доходность		Спред		Дата погашения	Объем бумаг в обращении, млн.	Дюрация
			Покупка	Продажа	Покупка	Продажа	Z-Sprd	G-Sprd			
Республика Узбекистан											
UZBEK 4,75 2024	USD	4,75%	97,76	98,69	6,35	5,68	216,07	239,62	20.02.2024	500	1,41
UZBEK 5,375 2029	USD	5,38%	90,11	91,03	7,32	7,13	424,75	400,79	20.02.2029	500	5,31
UZBEK 3,7 2030	USD	3,70%	77,25	78,53	7,44	7,19	436,58	412,82	25.11.2030	555	6,68
НБ Республики Узбекистан											
NBUZB 4,85 2025	USD	4,85%	88,00	88,95	9,32	8,94	574,20	560,79	21.10.2025	300	2,77
Узпромстройбанк											
SQBNZU 5,75 2024	USD	5,75%	89,69	91,25	10,99	10,15	678,94	683,09	02.12.2024	300	2,02
Ипотека Банк											
IPTBZU 5,5 2025	USD	5,50%	86,08	87,10	10,70	10,28	709,81	695,91	19.11.2025	300	2,79

Таблица 4. Информация по отслеживаемым еврооблигациям

Выпуск	Валюта	Купон	Цена		Доходность		Спред		Дата погашения	Объем бумаг в обращении, млн.	Дюрация
			Покупка	Продажа	Покупка	Продажа	Z-Sprd	OAS-Sprd			
Отслеживаемые облигации											
SEASPAN CORP	USD	5,50%	84,27	84,59	8,55	8,48	561,92	536,40	01.08.2029	750	5,48
GRUPO AXO SA DE CV	USD	5,75%	78,09	79,29	13,30	12,82	972,24	954,24	08.06.2026	325	3,15
CYDSA SAB DE CV	USD	6,25%	87,01	88,37	9,52	9,15	619,80	598,59	04.10.2027	402	4,09
BUKIT MAKMUR MANDIRI UTA	USD	7,75%	86,21	87,35	12,81	12,35	919,52	902,84	10.02.2026	400	2,88
EMPRESA ELECTRICA COCHRA	USD	5,50%	93,24	94,39	8,60	8,05	487,01	478,46	14.05.2027	315	2,17
GRUPO UNICOMER CO LTD	USD	7,88%	99,53	100,53	8,19	6,94	361,88	366,27	01.04.2024	350	0,56
IOCHPE-MAX/MAX WHEELS MX	USD	5,00%	87,62	88,77	7,72	7,45	454,57	430,27	07.05.2028	400	4,72
ADECOAGRO SA	USD	6,00%	93,62	94,80	7,54	7,24	429,16	387,75	21.09.2027	500	4,16

Ежедневный обзор

24 августа 2022 г.

Кривая доходности ГЦБ

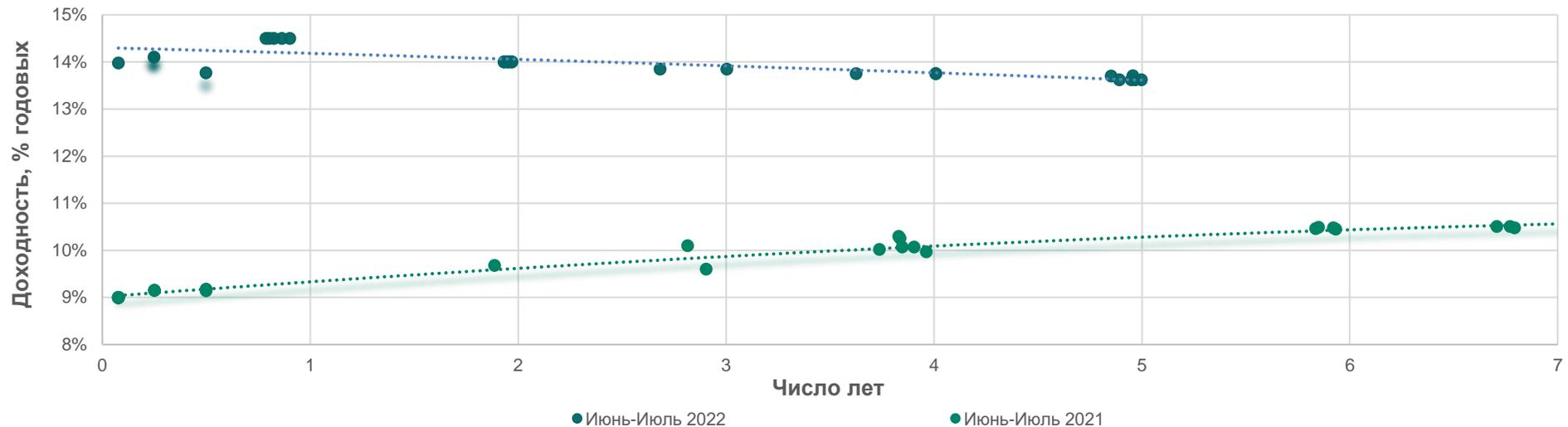


Таблица 5. Последние размещения нот и ГЦБ

Эмитент	Тикер	Доходность	Лет до погашения*	Дата размещения
Краткосрочные ноты				
Национальный Банк РК	NTK028_2802	13,98%	0,08	25-июль-2022
Национальный Банк РК	NTK029_2794	13,99%	0,08	6-июнь-2022
Национальный Банк РК	NTK091_2795	14,10%	0,25	8-июнь-2022
Национальный Банк РК	NTK092_2717	9,13%	0,25	4-май-2021
Национальный Банк РК	NTK182_2781	13,77%	0,50	18-март-2022
Национальный Банк РК	NTK364_2651	10,69%	1,00	17-июнь-2020
Ценные бумаги Министерства Финансов				
Министерство Финансов	MUM180_0002	14,00%	1,9	20-июль-2022
Министерство Финансов	MUM180_0002	14,00%	2,0	13-июль-2022
Министерство Финансов	MUM144_0003	14,50%	0,8	13-июль-2022
Министерство Финансов	MUM072_0013	13,70%	4,9	13-июль-2022
Министерство Финансов	MUM180_0002	14,00%	2,0	7-июль-2022
Министерство Финансов	MUM156_0005	13,71%	5,0	7-июль-2022
Министерство Финансов	MUM144_0003	14,50%	0,8	7-июль-2022
Министерство Финансов	MUM144_0003	14,50%	0,8	29-июнь-2022
Министерство Финансов	MUM072_0013	13,62%	4,9	29-июнь-2022
Министерство Финансов	MOM048_0053	13,75%	4,0	22-июнь-2022
Министерство Финансов	MOM036_0092	13,85%	3,0	22-июнь-2022
Министерство Финансов	MUM156_0005	13,62%	5,0	22-июнь-2022

Ежедневный обзор

24 августа 2022 г.

Министерство Финансов	MUM144_0003	14,50%	0,9	15-июнь-2022
Министерство Финансов	MUM180_0001	14,00%	1,9	15-июнь-2022
Министерство Финансов	MOM036_0091	13,85%	2,7	8-июнь-2022
Министерство Финансов	MOM048_0052	13,75%	3,6	8-июнь-2022
Министерство Финансов	MUM072_0013	13,62%	0,9	8-июнь-2022
Министерство Финансов	MUM180_0001	14,00%	2,0	8-июнь-2022
Министерство Финансов	MUM072_0013	14,50%	5,0	1-июнь-2022
Министерство Финансов	MUM180_0001	14,00%	2,0	1-июнь-2022
Министерство Финансов	MUM144_0003	14,50%	0,9	25-май-2022
Министерство Финансов	MUM120_0017	13,62%	4,8	25-май-2022
Министерство Финансов	MUM180_0001	14,00%	2,0	25-май-2022
Министерство Финансов	MUM144_0003	14,50%	0,9	18-май-2022
Министерство Финансов	MUM120_0017	13,62%	4,8	18-май-2022
Министерство Финансов	MOM048_0052	13,75%	3,7	18-май-2022
Министерство Финансов	MOM036_0091	13,85%	2,7	18-май-2022
Министерство Финансов	MUM180_0001	14,00%	2,0	11-май-2022
Министерство Финансов	MUM144_0003	14,50%	1,0	11-май-2022
Министерство Финансов	MOM036_0091	13,83%	2,8	11-май-2022
Министерство Финансов	MOM048_0052	13,75%	3,7	5-май-2022
Министерство Финансов	MUM120_0017	13,62%	4,8	5-май-2022
Министерство Финансов	MUM132_0006	13,76%	3,2	28-апр-2022
Министерство Финансов	MOM048_0052	13,79%	3,7	27-апр-2022
Министерство Финансов	MUM180_0002	13,97%	2,2	27-апр-2022
Министерство Финансов	MOM036_0091	13,81%	2,8	27-апр-2022
Министерство Финансов	MOM048_0052	13,62%	3,8	20-апр-2022
Министерство Финансов	MUM072_0013	13,55%	5,1	20-апр-2022
Министерство Финансов	MUM072_0013	13,17%	5,1	13-апр-2022
Министерство Финансов	MUM180_0002	13,69%	2,2	13-апр-2022
Министерство Финансов	MOM036_0091	13,56%	2,8	13-апр-2022
Министерство Финансов	MOM036_0091	12,84%	2,9	6-апр-2022
Министерство Финансов	MOM048_0052	12,64%	3,8	6-апр-2022
Министерство Финансов	MUM072_0013	12,50%	5,1	29-мар-2022
Министерство Финансов	MOM036_0091	12,71%	2,9	29-март-2022
Министерство Финансов	MUM072_0013	12,50%	5,1	29-март-2022
Министерство Финансов	MOM048_0052	12,59%	3,8	24-март-2022
Министерство Финансов	MUM072_0013	12,63%	5,2	24-март-2022
Министерство Финансов	MKM012_0150	13,70%	0,9	16-март-2022
Министерство Финансов	MOM036_0091	12,72%	2,9	16-март-2022
Министерство Финансов	MOM048_0052	12,67%	3,9	16-март-2022
Министерство Финансов	MUM096_0011	13,21%	6,7	2-март-2022
Министерство Финансов	MUM180_0016	12,91%	14,9	2-март-2022
Министерство Финансов	MUM180_0015	11,10%	14,5	23-февр.-2022
Министерство Финансов	MUM096_0012	10,97%	7,4	23-февр.-2022
Министерство Финансов	MUM180_0002	10,73%	2,4	16-февр.-2022

Ежедневный обзор

24 августа 2022 г.

Министерство Финансов	MUM120_0019	11,04%	9,1	16-февр.-2022
Министерство Финансов	MOM036_0091	10,75%	3,0	9-февр.-2022
Министерство Финансов	MUM132_0007	10,99%	10,5	9-февр.-2022
Министерство Финансов	MUM096_0013	11,00%	8,0	2-февр.-2022
Министерство Финансов	MUM156_0007	11,00%	12,0	2-февр.-2022
Министерство Финансов	MUM180_0016	11,05%	15,0	26-январ.-2022
Министерство Финансов	MUM072_0013	10,90%	5,3	26-январ.-2022
Министерство Финансов	MKM012_0150	10,30%	1,0	20-январ.-2022
Министерство Финансов	MOM048_0052	10,67%	4,0	19-январ.-2022
Министерство Финансов	MUM144_0009	10,87%	11,6	19-январ.-2022
Министерство Финансов	MUM096_0011	10,75%	6,8	12-январ.-2022
Министерство Финансов	MUM096_0012	10,75%	7,6	5-январ.-2022
Министерство Финансов	MUM120_0019	10,78%	9,2	20-дек.-2021
Министерство Финансов	MUM096_0012	10,75%	7,6	13-дек.-2021
Министерство Финансов	MUM120_0016	10,59%	3,5	10-дек.-2021
Министерство Финансов	MUM132_0007	10,81%	10,6	8-дек.-2021
Министерство Финансов	MUM180_0001	10,40%	2,5	29-нояб.-2021
Министерство Финансов	MUM180_0015	10,87%	14,7	29-нояб.-2021
Министерство Финансов	MOM060_0052	10,69%	4,7	26-нояб.-2021
Министерство Финансов	MUM168_0005	10,85%	13,3	24-нояб.-2021
Министерство Финансов	MUM072_0013	10,69%	5,5	22-нояб.-2021
Министерство Финансов	MOM060_0052	10,69%	4,7	19-нояб.-2021
Министерство Финансов	MUM120_0019	10,78%	9,3	19-нояб.-2021
Министерство Финансов	MUM156_0002	10,40%	1,7	17-нояб.-2021
Министерство Финансов	MUM132_0007	10,81%	10,7	17-нояб.-2021
Министерство Финансов	MUM120_0016	10,59%	3,5	15-нояб.-2021
Министерство Финансов	MUM144_0009	10,83%	11,8	15-нояб.-2021
Министерство Финансов	MUM180_0015	10,87%	14,8	12-нояб.-2021
Министерство Финансов	MOM060_0052	10,69%	4,7	10-нояб.-2021
Министерство Финансов	MUM132_0007	10,81%	10,7	10-нояб.-2021
Министерство Финансов	MUM096_0012	10,75%	7,7	8-нояб.-2021
Министерство Финансов	MUM084_0017	10,48%	2,2	5-нояб.-2021
Министерство Финансов	MUM156_0007	10,83%	12,3	3-нояб.-2021
Министерство Финансов	MUM084_0018	10,72%	6,4	1-нояб.-2021
Министерство Финансов	MUM120_0016	10,54%	3,6	29-окт.-2021
Министерство Финансов	MOM060_0052	10,68%	4,8	27-окт.-2021
Министерство Финансов	MUM180_0015	10,82%	14,8	25-окт.-2021
Министерство Финансов	MUM168_0005	10,80%	13,4	22-окт.-2021
Министерство Финансов	MUM180_0001	10,41%	2,6	20-окт.-2021
Министерство Финансов	MUM072_0013	10,65%	5,6	18-окт.-2021
Министерство Финансов	MUM156_0002	10,16%	1,8	15-окт.-2021
Министерство Финансов	MUM132_0007	10,74%	10,8	15-окт.-2021
Министерство Финансов	MOM060_0052	10,59%	4,8	13-окт.-2021
Министерство Финансов	MUM144_0009	10,76%	11,9	11-окт.-2021

Ежедневный обзор

24 августа 2022 г.

Министерство Финансов	MUM096_0012	10,66%	7,8	8-окт.-2021
Министерство Финансов	MUM168_0005	10,79%	13,4	4-окт.-2021
Министерство Финансов	MUM120_0016	10,45%	3,7	1-окт.-2021
Министерство Финансов	MUM180_0001	10,40%	2,6	29-сент.-2021
Министерство Финансов	MOM060_0052	10,56%	4,9	27-сент.-2021
Министерство Финансов	MUM144_0009	10,76%	11,9	24-сент.-2021
Министерство Финансов	MUM156_0007	10,77%	12,4	22-сент.-2021
Министерство Финансов	MUM180_0015	10,81%	14,9	20-сент.-2021
Министерство Финансов	MUM072_0013	10,59%	5,7	17-сент.-2021
Министерство Финансов	MUM096_0012	10,66%	7,9	15-сент.-2021
Министерство Финансов	MUM084_0018	10,56%	6,6	13-сент.-2021
Министерство Финансов	MUM120_0016	10,43%	3,7	10-сент.-2021
Министерство Финансов	MUM120_0019	10,64%	9,5	8-сент.-2021
Министерство Финансов	MOM060_0052	10,47%	4,9	6-сент.-2021
Министерство Финансов	MUM132_0007	10,67%	10,9	3-сент.-2021
Министерство Финансов	MUM096_0012	10,58%	7,9	27-авг.-2021
Министерство Финансов	MUM180_0015	10,78%	5,0	25-авг.-2021
Министерство Финансов	MUM144_0009	10,69%	11,6	23-авг.-2021
Министерство Финансов	MUM168_0005	10,75%	13,6	18-авг.-2021
Министерство Финансов	MOM060_0052	10,50%	7,0	16-авг.-2021
Министерство Финансов	MUM120_0016	10,36%	3,8	13-авг.-2021
Министерство Финансов	MUM156_0007	10,72%	12,5	11-авг.-2021
Министерство Финансов	MOM060_0052	10,50%	7,0	4-авг.-2021
Министерство Финансов	MUM072_0013	10,50%	5,8	2-авг.-2021
Министерство Финансов	MUM168_0005	10,75%	13,6	30-июл-2021
Министерство Финансов	MUM084_0018	10,51%	6,7	30-июл-2021
Министерство Финансов	MUM132_0007	10,65%	11,0	29-июл-2021
Министерство Финансов	MUM120_0016	10,30%	3,8	29-июл-2021
Министерство Финансов	MUM096_0012	10,55%	8,0	28-июл-2021
Министерство Финансов	MUM180_0001	10,10%	2,8	28-июл-2021
Министерство Финансов	MUM120_0016	10,26%	3,8	27-июл-2021
Министерство Финансов	MUM132_0007	10,65%	11,0	26-июл-2021
Министерство Финансов	MUM180_0013	10,67%	11,7	23-июл-2021
Министерство Финансов	MUM120_0016	10,07%	3,8	23-июл-2021
Министерство Финансов	MUM180_0013	10,67%	11,7	21-июл-2021
Министерство Финансов	MUM072_0013	10,46%	5,8	19-июл-2021
Министерство Финансов	MUM180_0013	10,67%	11,7	16-июл-2021
Министерство Финансов	MUM072_0013	10,49%	5,8	14-июл-2021
Министерство Финансов	MUM156_0007	10,70%	12,6	12-июл-2021
Министерство Финансов	MUM084_0018	10,51%	6,77	7-июл-2021
Министерство Финансов	MUM120_0016	10,07%	3,90	2-июл-2021
Министерство Финансов	MUM240_0001	10,55%	10,82	30-июн-2021
Министерство Финансов	MUM084_0018	10,48%	6,79	29-июн-2021
Министерство Финансов	MUM180_0001	9,60%	2,90	25-июн-2021

Ежедневный обзор

24 августа 2022 г.

Министерство Финансов	MUM072_0013	10,48%	5,92	18-июн-2021
Министерство Финансов	MUM168_0005	10,70%	13,74	16-июн-2021
Министерство Финансов	MUM072_0013	10,45%	5,93	14-июн-2021
Министерство Финансов	MUM120_0016	9,97%	3,96	11-июн-2021
Министерство Финансов	MUM156_0007	10,65%	12,70	9-июн-2021
Министерство Финансов	MUM144_0003	9,68%	1,88	7-июн-2021
Министерство Финансов	MUM120_0016	10,02%	3,7	4-июнь-2021
Министерство Финансов	MUM180_0013	10,64%	11,8	2-июнь-2021
Министерство Финансов	MUM180_0012	10,50%	8,7	31-май-2021
Министерство Финансов	MUM120_0016	9,90%	4,0	28-май-2021
Министерство Финансов	MUM180_0001	9,75%	3,0	26-май-2021
Министерство Финансов	MUM120_0019	10,49%	9,8	25-май-2021
Министерство Финансов	MUM084_0018	10,40%	6,9	21-май-2021
Министерство Финансов	MUM072_0013	10,40%	6	19-май-2021
Министерство Финансов	MUM084_0017	9,77%	2,7	18-май-2021
Министерство Финансов	MUM144_0003	9,65%	1,94	17-май-2021
Министерство Финансов	MUM168_0005	10,62%	13,83	14-май-2021
Министерство Финансов	MUM084_0018	10,40%	6,92	12-май-2021
Министерство Финансов	MUM180_0012	10,45%	8,76	5-май-2021
Министерство Финансов	MUM120_0017	10,20%	5,84	4-май-2021
Министерство Финансов	MUM084_0017	9,72%	2,76	28-апр.-2021
Министерство Финансов	MUM084_0018	10,40%	6,97	26-апр.-2021
Министерство Финансов	MUM084_0017	9,68%	2,77	23-апр.-2021
Министерство Финансов	MUM120_0017	10,19%	5,88	21-апр.-2021
Министерство Финансов	MUM156_0007	10,58%	12,84	19-апр.-2021
Министерство Финансов	MUM084_0017	9,59%	2,79	16-апр.-2021
Министерство Финансов	MUM180_0013	10,56%	11,98	14-апр.-2021
Министерство Финансов	MUM084_0018	10,40%	7,01	12-апр.-2021
Министерство Финансов	MUM120_0017	10,16%	5,91	9-апр.-2021
Министерство Финансов	MUM180_0012	10,35%	8,84	7-апр.-2021
Министерство Финансов	MUM120_0017	10,12%	5,92	5-апр.-2021
Министерство Финансов	MUM084_0017	9,55%	2,83	2-апр.-2021
Министерство Финансов	MUM180_0012	10,25%	8,86	30-мар.2021
Министерство Финансов	MUM084_0017	9,47%	2,84	29-мар.2021
Министерство Финансов	MUM132_0003	9,25%	1	26-мар.2021
Министерство Финансов	MUM084_0017	9,41%	2,85	25-мар.2021
Министерство Финансов	MUM084_0017	9,36%	2,87	18-мар.2021
Министерство Финансов	MUM120_0019	10,30%	10,01	17-мар.2021
Министерство Финансов	MUM120_0016	9,37%	4,21	12-мар.2021
Министерство Финансов	MUM168_0005	10,25%	14,01	10-мар.2021
Министерство Финансов	MUM084_0017	9,27%	2,9	09-мар.2021
Министерство Финансов	MUM084_0017	9,26%	2,91	05-мар.2021
Министерство Финансов	MUM084_0017	9,26%	2,91	03-мар.2021
Министерство Финансов	MUM156_0007	10,13%	12,98	01-мар.2021

Ежедневный обзор

24 августа 2022 г.

Министерство Финансов	МКМ012_0149	8,99%	0,9	26-февр.2021
Министерство Финансов	MUM120_0016	9,38%	4,25	26-февр.2021
Министерство Финансов	MUM156_0002	9,17%	2,4	25-февр.2021
Министерство Финансов	MUM084_0017	9,30%	2,93	24-февр.2021
Министерство Финансов	MUM180_0012	10,05%	8,95	23-февр.2021
Министерство Финансов	MUM156_0002	9,19%	2,41	19-февр.2021
Министерство Финансов	MUM156_0007	10,12%	13,01	17-февр.2021
Министерство Финансов	МКМ012_0149	9,14%	0,94	12-февр.2021
Министерство Финансов	MUM096_0011	10,07%	7,72	8-февр.2021
Министерство Финансов	MUM120_0016	9,77%	4,31	5-февр.2021
Министерство Финансов	MUM180_0011	10,00%	8,53	3-февр.2021
Министерство Финансов	MUM120_0017	9,99%	6,09	1-февр.2021
Министерство Финансов	MUM180_0001	9,57%	3,31	29-январ.2021
Министерство Финансов	MUM156_0002	9,47%	2,49	29-январ.2021
Министерство Финансов	MUM180_0013	10,40%	12,19	27-январ.2021
Министерство Финансов	MUM120_0017	10,03%	6,11	25-январ.2021
Министерство Финансов	MUM156_0002	9,58%	2,51	22-январ.2021
Министерство Финансов	MUM240_0001	10,21%	11,27	18-январ.2021
Министерство Финансов	MUM120_0017	10,10%	6,15	13-январ.2021
Министерство Финансов	MUM180_0001	10,00%	3,37	6-январ.2021

Источник: KASE, *лет до погашения с момента размещения

Таблица 6. Доля владения нот НБК нерезидентами, млрд. тенге

Дата	Доля владения нот НБК нерезидентами						Изменение (нерезиденты)
	Резиденты	Нерезиденты	Всего в обращении	Резиденты	Нерезиденты		
22.07.2022	1 618,52	90,01	1 708,53	94,7%	5,3%	-38,42	
15.07.2022	1 656,94	100,01	1 756,96	94,3%	5,7%	60,63	
08.07.2022	1 596,31	120,76	1 717,08	93,0%	7,0%	-112,64	
01.07.2022	1 708,95	120,76	1 829,71	93,4%	6,6%	83,48	
24.06.2022	1 625,47	130,76	1 756,23	92,6%	7,4%	18,43	
17.06.2022	1 607,04	140,76	1 747,81	91,9%	8,1%	-42,97	
10.06.2022	1 650,01	140,76	1 790,78	92,1%	7,9%	19,70	
03.06.2022	1 630,31	150,76	1 781,07	91,5%	8,5%	45,09	
27.05.2022	1 585,22	150,76	1 735,99	91,3%	8,7%	-10,00	
20.05.2022	1 578,15	160,76	1 738,91	90,8%	9,2%	0,00	
13.05.2022	1 602,67	160,76	1 763,44	90,9%	9,1%	-20,00	
06.05.2022	1 598,97	180,76	1 779,73	89,8%	10,2%	18,75	
29.04.2022	1 610,90	162,01	1 772,92	90,9%	9,1%	0,00	
22.04.2022	1 552,75	162,01	1 714,76	90,6%	9,4%	17,91	
15.04.2022	1 435,62	144,1	1 579,72	90,9%	9,1%	14,09	
08.04.2022	1 390,41	130,01	1 520,42	91,4%	8,6%	15,00	
01.04.2022	1 354,55	115,01	1 469,56	92,2%	7,8%	40,00	
25.03.2022	1 250,90	75,01	1 325,91	94,3%	5,7%	-71,34	
18.03.2022	1 430,42	146,35	1 576,77	90,7%	9,3%	24,04	
11.03.2022	1 341,62	122,31	1 463,93	91,6%	8,4%	-55,06	
05.03.2022	1 683,99	177,37	1 861,36	90,5%	9,5%	-20,04	
25.02.2022	1 679,87	197,41	1 877,28	89,5%	10,5%	45,59	
18.02.2022	1 710,03	151,82	1 861,85	91,8%	8,2%	10,56	
11.02.2022	1 770,99	141,26	1 912,25	92,6%	7,4%	12,25	
04.02.2022	1 645,90	129,01	1 774,90	92,7%	7,3%	-13,03	
28.01.2022	1 639,32	142,04	1 781,36	92,0%	8,0%	2,00	
21.01.2022	1 693,79	140,04	1 833,83	92,4%	7,6%	10,09	
14.01.2022	1 618,00	129,95	1 747,96	92,6%	7,4%	-62,43	
06.01.2022	1 640,99	192,38	1 833,36	89,5%	10,5%	-18,92	
31.12.2021	1 938,48	211,3	2 149,78	90,2%	9,8%	-0,38	
24.12.2021	1 842,45	211,68	2 054,14	89,7%	10,3%	-4,20	
15.12.2021	1 899,57	215,88	2 115,45	89,8%	10,2%	-111,93	
10.12.2021	2 095,32	327,81	2 423,13	86,5%	13,5%	-45,31	
03.12.2021	2 275,47	373,12	2 648,59	85,9%	14,1%	0,45	
26.11.2021	2 152,41	372,67	2 525,08	85,2%	14,8%	-30,40	

Ежедневный обзор

24 августа 2022 г.

19.11.2021	2 086,03	403,07	2 489,11	83,8%	16,2%	22,58
12.11.2021	2 018,44	380,49	2 398,93	84,1%	15,9%	43,00
05.11.2021	2 036,33	337,49	2 373,82	85,8%	14,2%	-108,72
29.10.2021	2 546,32	446,21	2 992,54	85,1%	14,9%	25,45
22.10.2021	2 416,90	420,76	2 837,66	85,2%	14,8%	51,15
15.10.2021	2 425,02	369,61	2 794,62	86,8%	13,2%	-52,29
08.10.2021	2 433,47	421,9	2 855,37	85,2%	14,8%	2,78
01.10.2021	2 379,45	419,12	2 798,58	85,0%	15,0%	-52,09
24.09.2021	2 535,46	471,21	3 006,67	84,3%	15,7%	85,48
17.09.2021	2 432,57	385,73	2 818,29	86,3%	13,7%	33,05
10.09.2021	2 424,57	352,68	2 777,26	87,3%	12,7%	-67,52
03.09.2021	2 690,72	420,2	3 110,91	86,5%	13,5%	-9,88
27.08.2021	2 793,58	430,08	3 223,66	86,7%	13,3%	-35,00
20.08.2021	2 782,93	465,08	3 248,01	85,7%	14,3%	-11,87
13.08.2021	2 730,47	476,95	3 207,42	85,1%	14,9%	49,15
06.08.2021	2 779,62	427,8	3 207,42	86,7%	13,3%	-53,43
30.07.2021	2 899,72	481,23	3 380,95	85,8%	14,2%	-26,20
23.07.2021	3 007,80	507,43	3 515,23	85,6%	14,4%	-49,44
16.07.2021	3 028,90	556,87	3 585,77	84,5%	15,5%	19,00
09.07.2021	3 029,13	537,87	3 567,00	84,9%	15,1%	12,08
03.07.2021	3 017,83	525,79	3 543,62	85,2%	14,8%	11,11
25.06.2021	2 941,48	514,68	3 456,16	85,1%	14,9%	-57,66
18.06.2021	2 900,83	572,34	3 473,17	83,5%	16,5%	26,06
11.06.2021	2 945,94	546,28	3 492,22	84,4%	15,6%	-28,41
04.06.2021	2 899,15	574,69	3 473,84	83,5%	16,5%	63,04
28.05.2021	2 733,50	511,65	3 245,15	84,2%	15,8%	-27,09
21.05.2021	2 667,30	538,74	3 206,04	83,2%	16,8%	26,37
14.05.2021	2 583,91	512,37	3 096,28	83,5%	16,5%	56,68
06.05.2021	2 668,79	455,69	3 124,48	85,4%	14,6%	6,53
30.04.2021	3 036,14	449,16	3 485,31	87,1%	12,9%	48,61
23.04.2021	2 989,95	400,55	3 390,50	88,2%	11,8%	-104,03
16.04.2021	2 856,56	504,58	3 361,14	85,0%	15,0%	-32,78
09.04.2021	2 982,52	537,36	3 519,89	84,7%	15,3%	-9,34
02.04.2021	2 915,59	546,7	3 462,29	84,2%	15,8%	-18,26
26.03.2021	2 891,13	564,96	3 456,08	83,7%	16,3%	1,81
19.03.2021	3 103,20	563,15	3 666,17	84,6%	15,4%	39,58
12.03.2021	3 110,10	523,57	3 633,68	85,6%	14,4%	-32,05
05.03.2021	3 161,39	555,62	3 717,01	85,1%	14,9%	-44,62
26.02.2021	3 184,01	600,24	3 784,25	84,1%	15,9%	79,60
19.02.2021	3 157,94	520,64	3 678,58	85,8%	14,2%	14,79
12.02.2021	3 215,93	505,85	3 721,77	86,4%	13,6%	52,20

Ежедневный обзор

24 августа 2022 г.

05.02.2021	3 265,40	453,65	3 719,05	87,8%	12,2%	65,81
29.01.2021	2 998,15	387,84	3 385,99	88,5%	11,5%	-11,49
22.01.2021	2 787,13	399,33	3 186,46	87,5%	12,5%	101,79
15.01.2021	2 710,42	297,54	3 007,96	90,1%	9,9%	-48,83
08.01.2021	2 421,39	346,37	2 767,76	87,5%	12,5%	-4,88
31.12.2020	2 703,94	351,25	3 055,19	88,5%	11,5%	34,55
25.12.2020	2 588,32	316,7	2 905,02	89,1%	10,9%	0,49
20.12.2020	2 549,40	316,21	2 865,61	89,0%	11,0%	-10,51
11.12.2020	2 448,78	326,72	2 775,50	88,2%	11,8%	32,94
04.12.2020	2 291,64	293,78	2 585,42	88,6%	11,4%	-0,85
27.11.2020	2 568,28	294,63	2 862,91	89,7%	10,3%	11,38
20.11.2020	2 593,11	283,25	2 876,36	90,2%	9,8%	112,19
13.11.2020	2 700,93	171,06	2 871,99	94,0%	6,0%	-27,84
06.11.2020	2 709,74	198,9	2 908,64	93,2%	6,8%	1,91
30.10.2020	2 718,02	196,99	2 915,01	93,2%	6,8%	14,21
23.10.2020	2 957,30	182,78	3 140,08	94,2%	5,8%	-15,65
16.10.2020	3 063,48	198,43	3 261,91	93,9%	6,1%	46,78
09.10.2020	3 128,26	151,65	3 279,91	95,4%	4,6%	9,60
02.10.2020	3 185,66	142,05	3 327,71	95,7%	4,3%	13,49
25.09.2020	3 172,00	128,56	3 300,56	96,1%	3,9%	

Источник: Национальный Банк РК

Подготовлено АО «Halyk Global Markets»

АО «Halyk Finance»

Департамент исследований

E-mail

research@halykfinance.kz

Департамент продаж

E-mail

sales@halykfinance.kz

Адрес:

Halyk Finance
пр. Абая, 109 «В», 5 этаж
A05A1B4, Алматы, Республика Казахстан
Тел. +7 727 339 43 77
www.halykfinance.kz

Bloomberg

HLFN

Refinitiv

Halyk Finance

Factset

Halyk Finance

Capital IQ

Halyk Finance

Заявление об ограничении ответственности

Настоящая публикация носит исключительно информационный характер и не является предложением или попыткой со стороны АО «Halyk Finance» купить, продать или вступить в иную сделку в отношении каких-либо ценных бумаг и иных финансовых инструментов, на которые в настоящей публикации может содержаться ссылка, предоставить какие-либо инвестиционные рекомендации или услуги. Указанные предложения могут быть направлены исключительно в соответствии с требованиями применимого законодательства. Настоящая публикация основана на информации, которую мы считаем надежной, однако мы не утверждаем, что все приведенные сведения абсолютно точны. При этом, отмечаем, что прошлая доходность не является показателем доходности инвестиций в будущем. Мы не несем ответственности за использование клиентами информации, содержащейся в настоящей публикации, а также за сделки и операции с ценными бумагами и иными финансовыми инструментами, упоминающимися в ней. Мы не берем на себя обязательство регулярно обновлять информацию, которая содержится в настоящей публикации или исправлять возможные неточности. HF, его аффилированные и должностные лица, партнеры и сотрудники, в том числе лица, участвующие в подготовке и выпуске этого материала, оставляют за собой право участвовать в сделках в отношении упоминающихся в настоящей публикации ценных бумаг и иных финансовых инструментов. Также отмечаем, что на ценные бумаги и иные финансовые инструменты, рассматриваемые в настоящей публикации и номинированные в иностранной валюте, могут оказывать влияние обменные курсы валют. Изменение обменных курсов валют может вызвать снижение стоимости инвестиций в указанные активы. Следует иметь в виду, что инвестирование в Американские депозитарные расписки также подвержено риску изменения обменного курса валют, а инвестирование в казахстанские ценные бумаги и иные финансовые инструменты имеет значительный риск. В указанной связи, инвесторы до принятия решения об участии в сделках с ценными бумагами и иными финансовыми инструментами, рассматриваемыми в настоящей публикации, должны проводить собственное исследование относительно надежности эмитентов данных ценных бумаг и иных финансовых инструментов.

Настоящая информация не предназначена для публичного распространения и не может быть воспроизведена, передана или опубликована, целиком или по частям, без предварительного письменного разрешения АО «Halyk Finance».